



# ÅRSREDOVISNING 2023

**Jägersro**  
Vi skapar vinnare!

SKÅNSKA TRAVSÄLLSKAPET  
ÅRSREDOVISNING 2023

# SKÅNSKA TRAVSÄLLSKAPET 2023 - ORDFÖRANDEN HAR ORDET



## FORTSATT PÅ VÄG MOT FRAMTIDEN!

Jägersro fortsätter att vara den största storbanan i Sverige i de flesta jämförelser som görs i Pegasus. Solvalla går ju numera under begreppet "Nationalarena" och är därför inte jämförbar med Bergsåker, Jägersro och Åby.

Hela travsverige har under 2023 arbetat med att se över sin ekonomi inför 2024. ST och ATG tog beslut om oförändrat ekonomiskt tillskott till banorna 2023 trots det sämre resultatet för 2022. Spelet under 2023 stabiliserade sig, dock på en lägre nivå pga lågkonjunktur. Spelarna finns kvar men man spelar för mindre pengar.

Jag kände mig ganska säker på att vi skulle sätta spaden i jorden för ny bana under 2023. Så blev det inte och anledningen till detta är, framför allt, de interna oroligheterna inom Svensk Galopp (SG) som medfört att vi inte kunnat slutföra förhandlingarna om SG:s avstående av träningsbanor på Husiefältet, som regleras i hyresavtal fram till 261231. I skrivande stund - mars 2024 - är ett sista datum utsatt för slutlig överenskommelse och jag hoppas kunna meddela detta på Föreningsstämman.

Det pågår flera utvecklingsprojekt inom Svensk Travsport och ATG.

Svensk Travsport har initierat en utredning med syfte att modernisera fördelningssystemet gällande medel till banorna. Dagens modell styr inte mot utveckling utan mer mot förvaltning. Det saknas incitament som stödjer lokala initiativ. Rapporten skall vara klar till september -24.

ATG:s ordförande Peter Norman och v. ordf. Anders Källström arbetar intensivt tillsammans med Finansdepartementet för att slutligen få till skilsmässan mellan staten och ATG efter omregleringen som stod klar 2019. Planen är att en promemoria skall presenteras för beslut i riksdagen under hösten för att kunna verkställas 2025.

Tidöpartiernas förslag om höjning av spelskatt från nuvarande 18% till 22% per 1/7 2024 innebär ytterligare 200 miljoner i skatt för ATG på årsbasis och det kommer att påverka koncernbidraget till Svensk Travsport avsevärt. Det pågår mycket lobbyarbete runt om i landet för att informera politiker om förhållandet mellan ATG och den gröna näringen. Det ser ut att bli svårt att stoppa beslutet i år men vi får arbeta vidare på att få till en differentiering av spelskatten framöver.

Jägersro står starkt inför framtiden och starten på vårt nybygge av morgondagens hästsportanläggning - Nya Jägersro - är bara månader bort.

Det får bli sista ordet från mig efter 13 år som stolt ordförande för Skånska Travsällskapet.

Malmö, mars 2024

**Kerstin Peterson-Brodde**  
Ordförande Skånska Travsällskapet



## BÄST BLAND FYRAÅRINGARNA I HELA EUROPA - BARACK FACE!

En härlig tävlingsdag i mitten av oktober på Solvalla var Barack Face bara bäst och slog hela Europaeliten bland fyraåringar efter en härlig seger för Adrian Kolgjini. Barack Face var ju också Derbytvåa på hemmaplan och hade en fantastisk säsong med över fem miljoner kronor intjänat. Bland övriga härliga segrar av vårt himmalag 2023 glömmes vi förstas inte Tomas Malmqvist segrar med Fiftyfour i E3 och Eric the Eel i Harper Hanovers, Önas Prince och Per Nordström i Copenhagen Cup och Just Perfect Sisu och Preben Sövik i norska Sprintermästaren. Det blev massor av ytterligare storloppsvinnare som inte får plats här men Jägersro-tränade hästar satte nytt rekord i insprungna pengar 2023 - hela 109 miljoner kronor! - fantastiskt bra jobbat!

Ovan nämnda Tomas Malmqvist och Adrian Kolgjini var de tränare som körde in mest pengar - Tomas Malmqvist, över 33 miljoner kronor och Adrian Kolgjini, nästan 15 miljoner kronor - imponerande!

På hemmaplan gick vårt största lopp till Joviality och Sabine Kagebrant (Erik Adielsson i sulkyn) och det var inte dåligt att ett sto utmanade grabbarna och också vann, en härlig satsning som lönade sig!

I Åbergs var Hail Mary och Örjan Kihlström bara bäst och Åbergs-specialisten Daniel Redén la en ny seger till handlingarna.

Thomas Uhrberg blev champion efter en tuff strid med Joakim Lövgren och bland våra amatörer körde Robert Andersson in mest pengar till stallet medan Elke Frinta och Micael Andersson blev segerrikast.

2023 års totala prispengar var i nivå med 2022 års vilket betyder All time high nu gällande utbetalda prispengar två år i rad.

Pegasusiffrorna fortsätter också att se bra ut för Jägersros del och är förutom ett bra måttel också ett bevis på att vi arbetar rätt.

Nu blickar vi fram mot 2024 där en stor sportslig nyhet är fortsatt utvecklande av Breeders Course med fler finaler och lopp för fyraåringar.

Mats Ahlkvist, sportchef

## Procentuell fördelning av totala prispengar

	2023	2022
Hingstar/valacker	62,7	69,2
Ston	37,3	30,8
<b>2023: Andel startande h/v 63,5 och ston 36,5</b>		
<b>2022: Andel startande h/v 64,2 och ston 35,8</b>		
Tvååringar	7,7	7,9
Treåringar	15,0	14,0
Fyraåringar	37,2	38,0
Femåringar	15,8	13,7
Sexåringar och äldre	24,2	26,5
Proffstränare, Jägersro	29,4	31,2
Proffstränare, gäster	56,8	54,1
Amatörtränare, Jägersro	6,1	5,5
Amatörtränare, gäster	7,7	9,3



Sabine Kagebrants Joviality och Erik Adielsson vann Sofiero Bryggeri - Svenskt Traverderby. Foto: MIRO MEDIA



Känslösamt för Anna Svensson, Lutfi Kolgjini och Adrian Kolgjini efter segern för Barack Face i UET Grand Prix.

Foto: LARS JAKOBSSON/TR BILD

## Prispengarnas utveckling på Jägersro 1995-2023 (mkr)

1995	49,99	2010	73,58
1996	52,49	2011	69,60
1997	54,31	2012	72,23
1998	56,78	2013	68,09
1999	59,33	2014	64,28
2000	61,47	2015	68,76
2001	64,78	2016	67,20
2002	66,47	2017	70,00
2003	66,39	2018	78,17
2004	64,06	2019	78,71
2005	65,03	2020	75,99
2006	66,73	2021	76,39
2007	67,60	2022	79,35
2008	69,85	2023	79,34
2009	68,05		



Omslaget: Barack Face och Adrian Kolgjini vann UET Grand Prix på Solvalla.

Foto: LARS JAKOBSSON/TR BILD

## ETT URVAL AV STORLOPPSSEGRAR FÖR JÄGERSROHÄSTAR 2023

Prix Dominik Cordeaux, Vincennes 1/1  
Isla Jet - Eric Raffin (Tomas Malmqvist)

Prix Dominik Cordeaux, Amiens 8/3  
Howdy Partner - Franck Nivard  
(Tomas Malmqvist)

Margaretas Tidiga Unghästserie -  
Fyraåringslopp Ston, Solvalla 25/3  
Narita - Conrad Lugauer

Margaretas Tidiga Unghästserie -  
Treåringslopp Ston, Solvalla 25/3  
Loveletter In - Erik Adielsson  
(Per Nordström)

Hummeltorp Solvallaserien 650, Final  
Meeting 2, Solvalla 28/3  
Dallas - Jorma Kontio  
(Linn Strandqvist)

Yngve Larssons Memorial,  
Halmstad 10/4  
Önas Prince - Per Nordström

Uttagningslopp Konung Gustaf V:s  
Pokal, Åby 22/4  
Tetrick Wania - Conrad Lugauer

Uttagningslopp Drottning Silvias Pokal,  
Åby 22/4  
Riverdale Z. - Conrad Lugauer

Margaretas Tidiga Unghästserie -  
Fyraåringslopp Hingstar/Valacker,  
Solvalla 3/5  
Barack Face - Adrian Kolgjini

Lyon Grand Prix 2023, Åby 6/5  
Kentucky River - Per Nordström

Copenhagen Cup,  
Charlottenlund 14/5  
Önas Prince - Per Nordström

Stoeliten, Charlottenlund 14/5  
Nova Mahiron - Thomas Uhrberg

Sweden Cup, försök 1, Solvalla 27/5  
Invictus Madiba - Björn Goop  
(Tomas Malmqvist)

Harper Hanovers lopp (Gr I, Int),  
Solvalla 27/5  
Eric the Eel - Magnus A Djuse  
(Tomas Malmqvist)

Prix du Rhone, Enghien 27/5  
Isla Jet - Eric Raffin  
(Tomas Malmqvist)

Delicious lopp - Fyraåringseliten Ston  
(Gr II, Int), Solvalla 28/5  
Jazzy Perrine - Björn Goop  
(Tomas Malmqvist)



Barack Face och Adrian Kolgjini hade en toppsäsong och vann bl a UET Grand Prix.  
Foto: LARS JAKOBSSON/TR BILD



Tomas Malmqvist-tränade Eric the Eel vann Harper Hanovers lopp med Magnus A Djuse.  
Foto: LARS JAKOBSSON/TR BILD

Grand Prix du Conseil Municipal  
(Gr II), Vichy 4/7  
Eric the Eel - Franck Nivard  
(Tomas Malmqvist)

Summer Meeting Halmstad, Final,  
Halmstad 6/7  
Midnight Special - Stefan Persson  
(Helena Burman)

Jarlsberg Grand Prix, Jarlsberg 7/7  
Just Perfect Sisu - Preben Sövik

Prix du Louvre (Gr III), Enghien 8/7  
Isla Jet - Eric Raffin (Tomas Malmqvist)

Uttagningslopp StoChampionatet,  
Axevalla 14/7  
Bold Face - Adrian Kolgjini



Önas Prince och Per Nordström vann Copenhagen Cup.  
Foto: BURT SEEGER/TR BILD

Börje Bappelsins skiljeheat,  
Axevalla 21/7  
Staro Peanut - Joakim Lövgren

Prix Mikkel, Jägersro 25/7  
Federer - Larson Mifsud (Daren Mizzi) a

Breeders' Crown - Treåriga Hingstar/  
Valacker, Tingsryd 30/7  
Fiftyfour - Ken Ecce (Tomas Malmqvist)

Breeders' Crown - Fyraåriga Ston,  
Tingsryd 30/7  
Luxury River - Adrian Kolgjini

E3 Final - Hingstar/Valacker  
(Gr. I, Int.), Romme 19/8  
Fiftyfour - Ken Ecce (Tomas Malmqvist)

Uttagningslopp - Sofiero Bryggeri  
presenterar Svenskt Travderby 2023,  
Jägersro 22/8  
Barack Face - Adrian Kolgjini

Uttagningslopp - Sofiero Bryggeri  
presenterar Svenskt Travderby 2023,  
Jägersro 22/8  
Coquaholy - Björn Goop  
(Tomas Malmqvist)

Yearling Cup 2023 - Arqana Trot  
(Gr III), Vincennes 26/8  
Kapitano de Source - Eric Raffin  
(Tomas Malmqvist)

Summer Meeting Copenhagen Final,  
Charlottenlund 27/8  
Pharagraf - Gustav Johansson  
(Ivelin Ivanov) a

Breeders Course 3 years old -  
Bonuslopp Ston, Jägersro 2/9  
Kind of Magic F.R. - Adrian Kolgjini

Agria Djurförsäkringar, Jägersro 3/9  
Enjoy the Moment - Thomas Uhrberg  
(Elke Frinta) a

Bo W Takters Tribute - Derbystayern,  
Jägersro 3/9  
Under Armour - Joakim Lövgren

Final Stoserien 2023, Kalmar 22/9  
Lady Beluga - Joakim Lövgren

Final Stayerserien 2023, Kalmar 22/9  
Under Armour - Joakim Lövgren

Sweden International Yearling Sales  
Auktionslopp - Tvååringslopp,  
Åby 27/9  
Captiva - Per Nordström

The Red Mile, Åby 27/9  
Ultion Face - Adrian Kolgjini



Just Perfect Sisu och Preben Sövik  
vann Jarlsberg Grand Prix.  
Foto:  
MORTEN SKIFJELD/HESTEGUIDEN.COM

Stolopp, Åby 30/9  
Kings Witch - Thomas Uhrberg

Uttagningslopp till UET Grand Prix  
2023, Åby 30/9  
Barack Face - Adrian Kolgjini

Breeders Course 3 years old -  
Bonuslopp, Jägersro 4/10  
Let Me In - Per Nordström

Stig H Akademiens lopp,  
Solvalla 14/10  
Capovento Pax - Linus Lönn  
(Gennaro Casillo)

UET Grand Prix (Gr I, Int.), Solvalla 14/10  
Barack Face - Adrian Kolgjini

Euro Classic Trot - Höstpriset,  
Åby 19/10  
Mack Love - Christoffer Eriksson

Final Treåringsserien 2023,  
Kalmar 27/10  
Remember Me D.E. - Joakim Lövgren

Final Summer Meeting Fall,  
Bjerke 4/11



Fiftyfour och Ken Ecce vann E3-  
finalen för hingstar/valacker. Tomas  
Malmqvist tränar.  
Foto: MARIA HOLMÉN/TR BILD

Here's Johnny Sox - Adrian Kolgjini  
(Lars I Nilsson)

Axel Jensens Minneslopp, Bjerke 4/11  
Demon - Carl Johan Jepson  
(Gennaro Casillo)

Prix du Languedoc (Gr III),  
Vincennes 13/11  
Eric the Eel - Franck Nivard  
(Tomas Malmqvist)

Superbonuslopp Breeders Course  
2023 - Hingstar/Valacker,  
Jägersro 25/11  
Fiftyfour - Ken Ecce (Tomas Malmqvist)

Superbonuslopp Breeders Course  
2023 - Ston, Jägersro 25/11  
Countess Face - Adrian Kolgjini

Ecurie D:s stolopp, Axevalla 31/12  
Marabou Brodda - Thomas Uhrberg

Teknikinstallationers lopp,  
Axevalla 31/12  
Judge D. - Stefan Persson  
(Ola Samuelsson)

## JÄGERSROTRÄNADE STL-SEGRARE 2023

Kalmar 14/1 Lucifer Sam - Stefan Persson (Ola Samuelsson)  
Marabou Brodda - Thomas Uhrberg  
Ultion Face - Adrian Kolgjini  
Bottnas Idol - Preben Sövik  
Halmstad 28/1 Frankie Godiva - Markus Waldmüller  
(Conrad Lugauer)  
Love No Pain - Carl Johan Jepson (Tomas Malmqvist)  
Solvalla 4/2 Bottnas Idol - Preben Sövik  
Heroine Darling - Stefan Persson (Ola Samuelsson)  
Åby 11/2 Beachcomber - Joakim Lövgren  
Beauty Smart Face - Gustav Johansson  
(Christoffer Eriksson)  
Örebro 4/3 Athena Face - Adrian Kolgjini  
Halmstad 11/3 Marabou Brodda - Thomas Uhrberg  
Önas Prince - Per Nordström  
Judge D. - Stefan Persson (Ola Samuelsson)  
Solvalla 25/3 Frankie Godiva - Conrad Lugauer  
Boli You S.M. - Örjan Kihlström (Adrian Kolgjini)  
Rackham - Christoffer Eriksson  
Åby 1/4 El Vego Khalifa - Stefan Persson (Ola Samuelsson)  
Axevalla 15/4 El Vego Khalifa - Stefan Persson (Ola Samuelsson)  
Jägersro 22/4 Bottnas Idol - Preben Sövik  
Nova Mahiron - Thomas Uhrberg  
Hidalgo Heldia - Conrad Lugauer  
Åby 6/5

Halmstad 8/7 Larry Wood - Joakim Lövgren  
Axevalla 22/7 Charliebrowneffe - Carl Johan Jepson  
(Gennaro Casillo)  
Kentucky River - Per Nordström  
Jägersro 25/7 Collier I.T. - Carl Johan Jepson (Gennaro Casillo)  
Åby 12/8 Dominic Webb - Dante Kolgjini (Adrian Kolgjini)  
Solvalla 16/8 Amazing Lady N.O. - Jorma Kontio (Isabelle Orsimo) a  
Jägersro 2/9 Nova Mahiron - Thomas Uhrberg  
Demon - Mats E Djuse (Gennaro Casillo)  
Eskilstuna 16/9 Boli You S.M. - Dante Kolgjini (Adrian Kolgjini)  
Solvalla 14/10 Demon - Carl Johan Jepson (Gennaro Casillo)  
Luxury River - Adrian Kolgjini  
Jägersro 28/10 Countess Face - Adrian Kolgjini  
Nova Mahiron - Thomas Uhrberg  
Jägersro 25/11 Boli You S.M. - Dante Kolgjini (Adrian Kolgjini)  
Solvalla 2/12 Jollywood - Adrian Kolgjini  
Åby 9/12 Here's Johnny Sox - Adrian Kolgjini (Lars I Nilsson)  
Danao Degli Dei - Adrian Kolgjini  
Dominic Webb - Adrian Kolgjini  
Solvalla 26/12 Here's Johnny Sox - Erik Adielsson (Lars I Nilsson)  
Gävle 30/12 Danao Degli Dei - Adrian Kolgjini  
Antal STL-segrar: 42 st.  
2022: 50 st.



## LÄNGRE TRAVBANA SKAPAR MER RÄTTVISA LOPP

Efter regn kommer sol heter det... men om 2022 var fyllt med utmaningar med krig och hög inflation så var det rätt besvärligt även under 2023. Kriget i Ukraina fortsätter med oförminskad kraft. Israel och Hamas i strider på Västbanken. Inflationen var fortfarande på en hög nivå.

Travet som är en del av det samhälle vi lever i drabbades också (även om allt är relativt) då den så viktiga spelomsättningen minskade under 2023.

Det innebär för oss travbanor att vi under 2024 får en lägre ersättning från Svensk Travsport. Det kommer vi hantera med kostnadsbesparingar men det kommer ju också innebära att vi har mindre utrymme för en bredare satsning på marknadsföring eller annat som bidrar till att vi syns och hörs. Men vi kommer fortsätta kämpa med att både gasa och bromsa på ett klokt sätt. En trevlig anrättning som vi serverat under 2024 går under namnet "Vinnartisdag". Det innebär mat och dryck till väldigt låga priser. Stallbacksvandringen som ingår är väldigt populär och det är väldigt glädjande för jag tror att det stora mervärdet i att besöka Jägersro jämfört med tv-soffan är närheten till hästen och de aktiva. Här ska vi tillsammans med aktiva bli ännu bättre under 2024.

Sportsligt sett 2023 så var utdelade prispengar på Jägersro i nivå med 2022 som var "all time high". Fiftyfour och Barack Face var hästarna från himmalaget som stack ut lite extra under året. Mer om vår fantastiska sport på annan plats i vår årsredovisning.

Vi fortsatte att under 2023 att göra riktade insatser mot våra hästägare runt mat och dryck där Haj Fajv fortsätter vara ett populärt inslag.

Vi kom tvåa i publikligan. Solvalla vann. Det är inget jag är nöjd över men trots allt lite glad för. Vår travskola nådde målet om 200 elever i veckan men där tuffar vi till oss rejält till 2024, då är 250 målet!

Att jag brinner för en ny unik och längre travbana har förhoppningsvis gått fram på några av våra möten. Jag är helt övertygad om att det skapar mer rättvisa lopp. Just mer rättvisa lopp använder jag alltmer i min retorik då loppet alltför ofta idag avgörs i samband med spårloftningen (på våra tusenmeters-banor). Längre banor tror jag också kan bidra till att vi utvecklar produkten. Att just utveckla produkten ser jag också som en nyckelfaktor framåt. Kan det vara så att vi får möjlighet till 18 hästar i och med nytt sport- och spelsystem? Det skulle kunna leda till några färre lopp en travdag och kanske då med högre prispengar i loppet. Starttillfällena finns kvar. Dessutom blir vi inte så långrandiga... dvs en tävlingskväll blir lite rappare (jmf ishockey och fotboll).

Jag konstaterar också att rent ekonomiskt har vi haft ett stabilt år trots besvärliga tider.

Jag vill avsluta med att rikta ett stort tack till min personal som har kämpat väl under 2023!

**Kent Öhlander**  
VD Skånska Travsällskapet

# PEGASUS



### Licensinnehavare som startat

STORA	2023	2022
Solvalla	253	267
Jägersro	162	167
Bergsåker	156	161
Åby	148	149

### Ponnykuskar (8-15 år) som debuterat

STORA	2023	2022
Solvalla	15	11
Bergsåker	6	5
Jägersro	6	7
Åby	3	5

### Hästägares starter

STORA	2023	2022
Solvalla	13 904	14 273
Jägersro	4 781	5 355
Åby	4 358	4 640
Bergsåker	4 035	3 582

### Tränares STL-segrar

STORA	2023	2022
Solvalla	117	96
Bergsåker	60	27
Jägersro	42	50
Åby	9	20

### Banpublik

STORA	2023	2022
Solvalla	72 763	71 756
Jägersro	45 730	36 882
Åby	26 961	27 251
Bergsåker	18 139	17 522

**Jägersro**  
Vi skapar vinnare!

### Licensinnehavare som debuterat eller återkommit efter frånvaro

STORA	2023	2022
Bergsåker	16	12
Solvalla	14	19
Åby	14	15
Jägersro	11	12

### Hästares starter (hästens hemmabana)

STORA	2023	2022
Solvalla	10 266	10 460
Bergsåker	5 256	5 303
Jägersro	5 088	5 587
Åby	2 849	2 802

### Hästägarföreträdare som startat

STORA	2023	2022
Solvalla	563	622
Jägersro	297	320
Åby	272	291
Bergsåker	208	207

### Välfyllda startlistor enligt normtal

STORA	2023	2022
Solvalla	-57	-582
Bergsåker	-296	-261
Jägersro	-392	-361
Åby	-402	-310

### Tävlingsstatistik

SVENSKA TRAVTÄVLINGAR	2023	2022
Antal tävlingsdagar	836	876
Antal lopp	7 884	8 370
Starter (inkl utlandstränade)	83 928	88 402
Startande per lopp	10,65	10,56
Unika startande hästar (inkl utlandstränade)	11 287	11 531
Prispengar	958 371 764	963 194 800
Prispengar per lopp	121 559	115 077
Prispengar per start	11 419	10 896

Inklusive enstaka travlopp på Bro Park och Gärdet.

SVENSKA PONNYTRAVTÄVLINGAR	2023	2022
Antal ponnylopp	1 253	1 241
Starter ponny (inkl utlandstränade)	10 745	9 969
Startande per lopp	8,58	8,03
Unika startande ponnys (inkl utlandstränade)	1 137	1 109

### Ponnykuskar som startat

STORA	2023	2022
Solvalla	50	40
Jägersro	46	53
Bergsåker	30	26
Åby	27	29

### Hästar som startat (hästens hemmabana)

STORA	2023	2022
Solvalla	1 319	1 330
Jägersro	698	693
Bergsåker	551	604
Åby	375	316

### Tränares segrar

STORA	2023	2022
Solvalla	1 217	1 226
Bergsåker	691	624
Jägersro	591	661
Åby	313	393

### Elever i travskola

STORA	2023	2022
Solvalla	445	390
Bergsåker	267	220
Åby	236	209
Jägersro	219	170

## KUSKCHAMPIONATET 2023

Namn	Hemmaplats	Licens	Starter	1	2	3	Seger%	Inkört
1 Thomas Uhrberg	J	A1	231	33	22	35	14.3 %	3 438 200
2 Joakim Lövgren	J	A1	208	32	41	28	15.4 %	3 189 200
3 Stefan Persson	HD	A1	211	26	18	27	12.3 %	3 715 300
4 Adrian Kolgjini	J	A1	180	23	30	24	12.8 %	5 113 400
5 Johan Untersteiner	HD	A1	156	21	35	9	13.5 %	3 163 800
6 Gustav Johansson	HD	K1	181	17	13	16	9.4 %	2 466 550
7 Ken Ecce	J	A1	167	16	13	22	9.6 %	1 943 850
8 Christoffer Eriksson	J	A1	145	15	19	13	10.3 %	1 706 100
9 Per Nordström	J	A1	84	15	11	9	17.9 %	1 317 100
10 Victor Rosleff	HD	K1	148	14	16	14	9.5 %	1 355 700
11 Conrad Lugauer	S	A1	62	14	8	7	22.6 %	1 030 900
12 Peter Untersteiner	HD	A1	74	13	8	10	17.6 %	2 398 700
13 Örjan Kihlström	S	A1	44	11	5	4	25.4 %	4 514 000
14 Markus Waldmüller	J	K1	140	10	17	16	7.1 %	1 464 400
15 Rick Ebbinge	HD	A5	39	10	6	5	25.6 %	2 280 000
16 Bernardo Grasso	J	K1	90	9	8	6	10%	625 800
17 Jörgen Sjunnesson	J	A1	100	8	18	2	8%	958 900
18 Preben Sövik	J	A1	93	8	13	4	8.6 %	887 000
19 Dante Kolgjini	J	K1	74	7	8	7	9.5 %	847 800
20 Carl Johan Jepson	F	A1	64	6	6	12	9.4 %	3 165 550
21 Kevin Oscarsson	KR	A1	84	6	5	5	7.1 %	848 000
22 Björn Goop	F	A5	52	6	2	5	11.5 %	1 690 900
23 Robin Bakker	NL	AU	20	6	0	5	30%	2 142 000
24 Hanna Lähdekorpi	HD	B1	29	5	2	4	17.2 %	406 000
25 Flemming Jensen	Älb	AUM	21	5	2	1	23.8 %	733 550
26 Axel Jacobsen	Ch	AU	37	5	1	4	13.5 %	382 300
27 Tyler Mifsud	J	K1	59	4	7	7	6.8 %	567 300
28 Christian Cracchiolo	HD	K1	71	4	4	5	5.6 %	422 600
29 Alessandro Gocciadoro	S	A5	16	4	2	2	25%	1 782 500
30 Erik Adielsson	S	A1	28	4	2	1	14.3 %	4 980 000
31 Fredrik Persson	KR	A1	38	4	1	6	10.5 %	386 100
32 Micael Andersson	J	B1	17	4	1	0	23.5 %	179 500
33 Mats E Djuse	H	K1	15	4	0	2	26.7 %	556 000
34 Steen Juul	Ch	AU	29	3	5	4	10.3 %	306 950
35 Thomas Linder	J	B1	46	3	3	3	6.5 %	204 800
36 André Eklundh	Ä	A1	20	3	2	2	15%	437 500
37 Håkan B Johansson	HD	B1	28	3	1	2	10.7 %	221 000
38 Ida Lindberg	J	B1	24	3	0	1	12.5 %	110 900
39 Simon Mitman	J	B1	24	2	3	1	8.3 %	185 550
40 Niklas Lindblad	J	B1	31	2	2	1	6.5 %	142 900
41 Johnny Takter	J	A1	18	2	2	1	11.1 %	205 000
42 Micha Brouwer	NL	AU	7	2	2	0	28.6 %	394 000
43 Peter Ingves	HD	K1	27	2	1	5	7.4 %	289 000
44 Bo Westergaard	Älb	AU	10	2	1	1	20%	214 650
45 Jaap Van Rijn	NL	AU	6	2	1	0	33.3 %	265 500
46 Svend Dyhrberg	HD	A1	29	2	0	4	6.9 %	223 200
47 Christian Nissen	Ch	BU	23	2	0	3	8.7 %	132 300
48 Giuseppe Lubrano	HD	A1	11	2	0	0	18.2 %	60 300
49 Dwight Pieters	Ä	K1	5	2	0	0	40%	163 000
50 Michael Nimczyk	DE	AU	3	2	0	0	66.7 %	131 500

## TRÄNARCHAMPIONATET 2023

Namn	Hemmaplats	Licens	Starter	1	2	3	Seger%	Inkört
1 Joakim Lövgren	J	A1	273	43	51	35	15.8 %	3 904 900
2 Johan Untersteiner	HD	A1	227	38	46	19	16.7 %	6 587 900
3 Conrad Lugauer	S	A1	152	25	23	19	16.4 %	2 331 300
4 Adrian Kolgjini	J	A1	198	22	34	25	11.1 %	5 339 100
5 Thomas Uhrberg	J	A1	113	19	13	15	16.8 %	1 780 300
6 Per Nordström	J	A1	91	17	12	10	18.7 %	1 993 100
7 Christoffer Eriksson	J	A1	107	16	19	7	15%	1 727 500
8 Jerry Riordan	HD	A2	105	15	10	12	14.3 %	1 559 250
9 Lars I Nilsson	J	A2	137	13	9	23	9.5 %	1 203 800
10 Rick Ebbinge	HD	A5	46	11	8	6	23.9 %	2 365 800
11 Preben Sövik	J	A1	105	9	12	6	8.6 %	963 600
12 Fredrik Persson	KR	A1	90	9	6	16	10%	1 021 300
13 Hanna Lähdekorpi	HD	B1	37	8	4	3	21.6 %	537 800
14 Daniel Redén	S	A1	30	8	3	4	26.7 %	3 790 000
15 Gennaro Casillo	J	A5	59	7	7	3	11.9 %	925 000
16 Tomas Malmqvist	J	A2	69	7	4	9	10.1 %	1 712 850
17 Axel Jacobsen	Ch	AU	47	7	2	5	14.9 %	482 200
18 Flemming Jensen	Älb	AUM	29	6	3	1	20.7 %	891 550
19 Sebastian M Nilsson	J	B2	18	5	2	3	27.8 %	260 600
20 Paul J P Hagoort	NL	AU	16	5	2	2	31.3 %	2 120 500
21 Micael Andersson	J	B1	19	5	1	1	26.3 %	273 500
22 Ola Samuelsson	J	A1	67	4	8	9	6%	674 500
23 Alessandro Gocciadoro	S	A5	19	4	5	2	21.1 %	2 201 500
24 Magnus Dahlén	HD	A2	61	4	4	6	6.6 %	446 100
25 Timo Nurmos	S	A2	18	4	2	1	22.2 %	1 808 000
26 Björn Goop	F	A5	26	4	1	3	15.4 %	500 500
27 Elke Frinta	J	B2	15	4	1	1	26.7 %	275 600
28 Håkan K Persson	HD	A1	25	4	0	4	16%	365 600
29 Ola Karlsson	J	A2	33	3	6	4	9.1 %	348 400
30 Ken Ecce	J	A1	19	3	2	3	15.8 %	217 200
31 Bo Westergaard	Älb	AU	15	3	2	1	20%	297 150
32 Helena Burman	J	A2	23	3	1	3	13%	272 200
33 Danny Brouwer	NL	AU	7	3	1	1	42.9 %	791 500
34 Hans Henning Kristoffersen	Ch	BU	7	3	1	0	42.9 %	128 000
35 Marcus Lindgren	HD	A1	34	3	0	3	8.8 %	358 200
36 Ronny Jönsson	J	B2	20	3	0	2	15%	133 300
37 Jörgen Westholm	S	A1	10	3	0	0	30%	630 500
38 Stefan P Pettersson	MP	A1	9	3	0	0	33.3 %	385 500
39 Steen Juul	Ch	AU	46	2	6	5	4.3 %	444 650
40 Patricia Van Der Meer	J	A1	43	2	4	4	4.7 %	313 200
41 Dan Widegren	HD	B2	13	2	3	3	15.4 %	271 000
42 André Eklundh	Ä	A1	16	2	2	2	12.5 %	399 500
43 Björn Lindblom	J	A1	29	2	2	2	6.9 %	153 300
44 Mikael Pilenberg	J	B2	17	2	2	2	11.8 %	149 300
45 Tommy Karlstedt	Ä	A1	12	2	2	0	16.7 %	343 500
46 Linda Persson	HD	B2	4	2	2	0	50%	100 000
47 Robert Bergh	Ä	A1	23	2	1	6	8.7 %	689 900
48 Svend Dyhrberg	HD	A1	33	2	1	4	6.1 %	252 100
49 Nicklas Dyrberg	J	B2	9	2	1	2	22.2 %	111 900
50 Dick Robertsson	HD	A2	30	2	1	1	6.7 %	218 200

## JÄGERSROKUSKAR-/RYTTARE 2023

Namn	Licens	Starter	1	2	3	Seger%	Inkört	
1 Joakim Lövgren	A1	477	77	80	52	16.1 %	7 784 366	
2 Adrian Kolgjini	A1	446	73	55	46	16.4 %	13 581 608	
3 Thomas Uhrberg	A1	572	63	71	86	11%	8 625 013	
4 Conrad Lugauer	A1	160	45	18	20	28.1 %	4 469 250	
5 Per Nordström	A1	206	38	34	19	18.4 %	5 695 297	
6 Christoffer Eriksson	A1	294	34	37	30	11.6 %	4 673 822	
7 Preben Sövik	A1	219	30	33	18	13.7 %	3 225 738	
8 Markus Waldmüller	K1	255	25	35	30	9.8 %	3 234 221	
9 Ken Ecce	A1	150	21	18	15	14%	4 034 865	
10 Bernardo Grasso	K1	150	18	11	15	12%	964 700	
11 Dante Kolgjini	K1	170	14	14	21	8.2 %	2 138 500	
12 Jörgen Sjunnesson	J	A1	168	10	26	10	6%	1 410 814
13 Roger Malmqvist	A1	110	10	12	14	9.1 %	988 490	
14 Tyler Mifsud	K1	120	7	13	16	5.8 %	1 116 300	
15 Jonas M Oscarsson	B1M	98	7	9	10	7.1 %	584 750	
16 Stephanie J Werder	B1M	48	6	5	3	12.5 %	332 223	
17 Robert Andersson	B1	117	5	7	14	4.3 %	583 800	
18 Micael Andersson	B1	19	5	1	0	26.3 %	195 500	
19 Simon Mitman	B1	52	4	7	3	7.7 %	337 250	
20 Ola Samuelsson	A1	52	4	6	7	7.7 %	239 750	
21 Jessica Pilenberg	K2M	30	4	5	3	13.3 %	215 000	
22 Thomas Linder	B1	62	4	3	3	6.5 %	258 165	
23 Viktor Blücher	K1	72	4	1	8	5.6 %	224 633	
24 Ida Lindberg	B1	41	4	1	2	9.8 %	186 300	
25 Lars Jönsson	B1	70	3	6	7	4.3 %	349 300	
26 Jörgen Lorentzen	A1	72	3	2	9	4.2 %	189 197	
27 Bo Örberg	B1	83	2	4	6	2.4 %	357 825	
28 Larson Mifsud	B1	40	2	3	4	5%	259 163	
29 Johnny Takter	A1	21	2	3	1	9.5 %	300 500	
30 Niklas Lindblad	B1	31	2	2	1	6.5 %	142 900	
31 Helena Lindqvist	K2M	19	2	0	1	10.5 %	80 241	
32 Lars Hermodsson	B1	23	2	0	1	8.7 %	65 500	
33 Roger Allerkrans	B1	6	2	0	1	33.3 %	68 000	
34 Anna Gren	K1M	7	2	0	0	28.6 %	33 825	
35 Bengt Olsson	B1	15	1	3	1	6.7 %	101 925	
36 Conny Lindblad	A1	28	1	1	3	3.6 %	100 300	
37 Clas Jonsson	K1	34	1	1	2	2.9 %	147 821	
38 Joseph Taavela Ruocco	B1	15	1	1	2	6.7 %	78 033	
39 Linda Allercrantz	B1M	22	1	1	0	4.5 %	78 500	
40 Moa Bolinder	K1	10	1	0	1	10%	54 000	
41 Tommy Holmgren	K1	5	1	0	0	20%	17 000	
42 Kate Alvesparr	B2M	5	1	0	0	20%	16 600	
43 Martijn De Haan	K1	48	0	5	3	0%	246 000	
44 Maja A Odde	K1M	54	0	5	2	0%	169 800	
45 Mika Stafström	K1	10	0	3	1	0%	45 500	
46 Lee Nimäker	B1M	14	0	2	4	0%	82 500	
47 Therés Kärrman	B1M	12	0	2	2	0%	86 400	
48 Fredrik Lindvall	B1	38	0	2	1	0%	113 009	
49 Amy Ludvigsson	B1	8	0	2	0	0%	28 000	
50 Alexandra Gross	B1	6	0	1	2	0%	26 000	

Avser Jägersrokuskars-/ryttares resultat i Sverige samt med svenskregistrerade hästar utomlands. Endast starter med Jägersrolicens ingår.

## JÄGERSROTRÄNARNA 2023

Namn	Licens	Starter	1	2	3	Seger%	Intränat
1 Tomas Malmqvist	A2	638	88	71	67	13.8 %	33 136 185
2 Adrian Kolgjini	A1	513	74	64	54	14.4 %	14 852 277
3 Joakim Lövgren	A1	593	96	99	70	16.2 %	9 195 296
4 Christoffer Eriksson	A1	347	52	45	35	15%	8 538 716
5 Per Nordström	A1	236	43	38	25	18.2 %	6 929 997
6 Conrad Lugauer	A1	212	49	32	28	23.1 %	5 382 483
7 Thomas Uhrberg	A1	221	34	30	31	15.4 %	3 888 236
8 Ola Samuelsson	A1	221	32	23	34	14.5 %	3 679 156
9 Preben Sövik	A1	244	31	35	18	12.7 %	3 39

# JÄGERSROS STÖRSTA LOPP UNDER 2023



**SOFIERO BRYGGERI  
PRESENTERAR  
HUGO ÅBERGS  
MEMORIAL  
25 JULI**

**Sofiero Bryggeri presenterar Hugo Åbergs Memorial 2023 (Gr. I. Int.) - STL Gulddivisionen.**

**Pris:** 1.609.000-800.000-400.000-200.000-100.000 (5 priser)

- 1. Hail Mary** 09,5 (3,30) Örjan Kihlström
  - 2. Vivid Wise As** 09,7 (4,25) Alessandro Gocciadoro
  - 3. Hierro Boko** 09,7 (8,54) Santtu Raitala
  - 4. Howdy Partner** 09,8 (41,80) Björn Goop
  - 5. Power** 09,9 (19,62) Mika Fors
- Opl:** Stolettheshow 10,0 (53,74), Go on Boy 10,4 (4,30), Ultion Face 10,7 (34,56), Hell Bent for Am 18,1g (21,34), Önas Prince d9g (8,27).  
**Segrare:** h 7 år e. Googoo Gaagaa-Dreams U.S.  
**Ägare:** Stall Mary AB, m fl.  
**Uppfödare:** Jörgen Sjunnesson & Holger Gustavsson.  
**Skötare:** Jenny Sundin.  
**Tränare:** Daniel Redén, Örsundsbro.  
**Vunnet med:** 1 längd. **Vinnare:** 3,30. **Plats:** 1,47-1,69-2,51.  
**Tvilling:** (4/6) 7,59. **Komb:** (4-6) 13,90. **Trio:** (4-6-5) 85,21.



**SOFIERO BRYGGERI  
PRESENTERAR  
SVENSKT TRAVDERBY  
3 SEPTEMBER**

**Sofiero Bryggeri presenterar Svenskt Travderby 2023 (Gr. I Nat.)**

2640 m. Autostart. **Pris inkl premiehansen:** 4.000.000-2.000.000-1.000.000-480.000-320.000-200.000 (6 priser)

- 1. Joviality** 12,1 (4,52) Erik Adielsson
  - 2. Barack Face** 12,3 (6,60) Adrian Kolgjini
  - 3. Love Keeper** 12,7 (82,80) Stefan Persson
  - 4. Global Dubhe** 12,8 (36,77) Peter Untersteiner
  - 5. Xanthis Harvey** 12,8 (7,59) Örjan Kihlström
  - 6. Coquaholy** 12,8 (6,02) Björn Goop
- Opl:** Esposito 13,1 (21,16), Monastery Boko 13,1 (20,46), Working Class Hero 13,6g (19,63), Greensboro Zet 13,6 (26,15), Jikken ug (69,74), Dancer Brodde d11g (3,73).  
**Segrare:** s 4 år e. Chapter Seven-Pasithea Face.  
**Ägare:** Stall Courant AB, Heby.  
**Uppfödare:** Am Bloodstock AB, Stockholm.  
**Skötare:** Michaela Engström  
**Tränare:** Sabine Kagebrant, Uppsala.  
**Vunnet med:** 1,5 längd.  
**Vinnare:** 4,52. **Plats:** 1,87-2,66-10,33.  
**Tvilling:** (4/5) 16,32. **Komb:** (5-4) 31,12. **Trio:** (5-4-6) 764,04.  
 Samtliga prisplacerade hästar dubblade sin prissumma eftersom de är anmälda i Premiehansen.



**HJORTKVARN STALLSTRÖ  
PRESENTERAR  
DERBYSTOET  
3 SEPTEMBER**

**Hjortkvarn Stallströ presenterar Derbystoet 2023 (Gr. I Nat.)**

2140 m. Autostart. **Pris inkl premiehansen:** 2.000.000-1.000.000-500.000-240.000-160.000-100.000 (6 priser)

- 1. Global Dancer** 12,1 (27,01) Carl Johan Jepson
  - 2. Jennifer Sisu** 12,1 (5,42) Magnus A Djuse
  - 3. Mellby Korall** 12,2 (57,53) Peter Untersteiner
  - 4. Queen Belina** 12,3 (2,27) Örjan Kihlström
  - 5. Bonneville W.I.** 12,4 (6,10) Björn Goop
  - 6. Mahala** 12,4 (50,03) Ulf Ohlsson
- Opl:** Julia Sisu 12,4 (7,50), Mary Ann Lane 12,5 (29,79), Aurelia Express 12,5 (18,46), Wonderful Tonight 12,6 (101,83), Bikana Wine 13,0 (78,53), Mi Amore Bros d12g (13,89).  
**Segrare:** s 4 år e. Carat Williams-Balett Sund.  
**Ägare:** Ofcourse KB, Kovland.  
**Uppfödare:** Global Farm AB, Nacka Strand.  
**Skötare:** Annsophie Bergfelt.  
**Tränare:** Fredrik Wallin, Huddungeby.  
**Vunnet med:** En halv längd.  
**Vinnare:** 27,01. **Plats:** 5,64-1,87-9,12.  
**Tvilling:** (4/7) 60,49. **Komb:** (7-4) 143,56. **Trio:** (7-4-12) 1876,35.  
 Samtliga prisplacerade hästar dubblade sin prissumma eftersom de är anmälda i Premiehansen.



**SVENSK  
UPPFÖDNINGSLÖPNING  
25 NOVEMBER**

**Svensk Uppfödningslöpning 2023**

1640 m. Autostart. **Pris inkl premiehansen:** 1.600.000-800.000-400.000-192.000-128.000-80.000 (6 priser)

- 1. L'AmourPourBlanca** 12,4 (3,25) Rick Ebbinge
  - 2. Romulus Tooma** 12,6 (5,98) Ulf Ohlsson
  - 3. Oriana Boko** 12,6 (4,62) Danny Brouwer
  - 4. Monster Wine** 12,9 (12,76) Gustav Johansson
  - 5. Duncan Cowan** 13,0 (6,46) Erik Adielsson
  - 6. Matchmadeinheaven** 13,3 (18,13) Rikard N Skoglund
- Opl:** Valnes Phenix 13,3 (14,54), Västerbo Gute 13,4 (12,09), Chapter One 14,4g (48,33), Custom Chrono 15,5 (140,19), R.K.Fade dm6g (51,98).  
**Struken:** O'Hara Boko.  
**Segrare:** h 2 år e. Face Time Bourbon-Fanny Chenal.  
**Ägare:** Stal Trojaan BVBA, Belgien.  
**Uppfödare:** Stal Trojaan BVBA, Belgien.  
**Skötare:** Daisy Paling.  
**Tränare:** Rick Ebbinge, Halmstad.  
**Vunnet med:** 2 längder.  
**Vinnare:** 3,25. **Plats:** 1,68-1,99-1,92.  
**Tvilling:** (3/5) 9,21. **Komb:** (5-3) 14,90. **Trio:** (5-3-2) 68,60.  
 Samtliga prisplacerade hästar dubblade sin prissumma eftersom de är anmälda i Premiehansen.

SKÅNSKA TRAVSÄLLSKAPET  
846000-5906

## ÅRSREDOVISNING FÖR SKÅNSKA TRAVSÄLLSKAPET

### FÖRVALTNINGSBERÄTTELSE

Styrelsen och verkställande direktören för Ideella fören. Skånska Travsällskapet med firma Skånska Travsällskapet (STS), org nr 846000-5906, får härmed avge årsredovisning för verksamheten under räkenskapsåret 2023, utgörande sällskapets hundra veckohetsår.

### Verksamhetens art och inriktning

Föreningen har sitt säte i Malmö kommun.

Koncernredovisningen konsoliderar Skånska Travsällskapet (STS), Jägersro Restauranger AB, Skånska Travsällskapets Förvaltnings AB och Skånska Travsällskapets Fastighets AB.

Koncernen äger fastigheterna Rosengård 130:405, 130:406 och 130:408 med tillhörande byggnader och driver travverksamheten vid Jägersro. STS bedriver, förutom kärnverksamheten travtävlingar, även travskola och anordnar diverse företagseven, mässor, event och konferenser.

Svensk Galopp AB (f d Skånska Fältrittklubben) och STS har från 2014-01-01 tecknat ett hyresavtal som ger galoppen möjlighet att bedriva sin verksamhet på anläggningen.

### Ägarförhållanden

STS är en ideell förening och 31 december uppgick antal medlemmar till 100 (117) varav 6 (6) hedersmedlemmar.

### Väsentliga händelser under verksamhetsåret

Intäkterna ökade 4% under året justerat för ingen restaurangverksamhet i egen regi och vinst från försäljning av mark 2022. Indexjusteringen av hyresintäkter kompenserade till viss del för ökade kostnader för anläggningen. Den ökade omsättningen i övrigt har i huvudsak lagts på att bibehålla prispengarna trots färre tävlingsdagar och aktiviteter kring tävlingsverksamheten.

Under 2023 blev galopptränarna uppsagda från sina stallar på Jägersro. Diskussioner pågår kring hur avtalen skall tolkas. Därmed är galopptränarna fortfarande kvar som hyresgäster.

Restaurangverksamheten på Jägersro med tillhörande försäljningsställen har arrenderats ut under hela 2023. Jägersros hyresintäkt är kopplad till hyrestagarens omsättning. Utfallet under året var i linje med de förväntningar som vi hade inför 2023.

Del av fastigheten Rosengård 130:406 styckades av under året till Rosengård 130:408.

Investeringarna i projektet Hoppet följde plan. Däremot har inga handlingar kunnat tas fram kring marklov respektive bygglov då ingen överenskommelse nåts med Svensk Galopp. I dagsläget går det inte att göra någon bedömning om någon överenskommelse nås innan huvudavtalets utgång 2026-12-31.

## Utveckling av verksamhet, ställning och resultat

Koncernen (kk)	2023	2022	2021	2020	2019
Nettoomsättning	57.663	56.288	53.614	51.898	70.142
Rörelseresultat	2.808	8.178	3.281	4.695	191
Resultat e. finansiella poster	1.653	7.147	2.530	4.020	-418
Balansomslutning	134.692	133.867	117.285	103.562	104.312
Soliditet <sup>(1)</sup>	21%	20%	18%	19%	15%
Avkastning på eget kapital <sup>(2)</sup>	3,8%	22,4%	9,4%	18,9%	Neg.
Avkastning på totalt kapital <sup>(3)</sup>	2,5%	6,5%	3,0%	4,5%	0,2%
Medelantal anställda	33	32	30	34	55

Moderföreningen (kk)	2023	2022	2021	2020	2019
Nettoomsättning	57.663	54.688	48.959	49.604	57.578
Rörelseresultat	2.881	9.473	4.298	7.221	1.574
Resultat e. finansiella poster	2.462	9.206	4.319	6.990	1.874
Balansomslutning	144.288	140.826	122.114	106.007	104.889
Soliditet <sup>(1)</sup>	26%	25%	24%	25%	19%
Avkastning på eget kapital <sup>(2)</sup>	6,5%	15,7%	8,5%	6,0%	Neg.
Avkastning på totalt kapital <sup>(3)</sup>	2,9%	7,8%	4,4%	7,3%	2,3%
Medelantal anställda	33	32	30	30	44

<sup>(1)</sup> Justerat eget kapital / Balansomslutning. Med justerat eget kapital avses eget kapital + obeskattade reserver med avdrag för uppskjuten skatteskuld.

<sup>(2)</sup> Årets resultat / Genomsnittligt justerat Eget kapital

<sup>(3)</sup> (Resultat efter finansiella intäkter och kostnader + räntekostnader) / Genomsnittlig balansomslutning

## Förväntad framtida utveckling

Anslagen till banorna är reducerade 2024 jämfört med 2023. Jägersro genomför kostnadsbesparingar för att kompensera för minskade intäkter och bibehålla ett positivt resultat efter finansiella poster. Prispengarna kommer att lämnas oförändrade justerat för minskat antal lopp och tävlingsdagar. Den finansiella ställningen är god.

Huvudavtalet med Svensk Galopp blev uppsagt under februari 2024, vilket innebär att avtalet inte kan förlängas efter 2026-12-31. Om inte uppsägning skett så hade det medfört att avtalet förlängts med tre år.

Kortfristig skuld till kreditinstitut på 4,6 MSEK med förfallodag 2024-04-30 har förlängts till 2027-04-30.

Tävlingskalendern för 2024 innebär tre färre tävlingsdagar jämfört med 2023. Banan har tre färre V5-dagar, en färre V86-dag och en extra tävlingsdag för lunch.

## Miljö

I enlighet med vår miljöpolicy strävar vi efter att minimera verksamhetens negativa miljöpåverkan vad gäller inköp, avfalls- och gödselhantering samt energianvändning. Jägersro genomförde en stor renovering av sin ventilation under 2018-2019, vilket har medfört en minskning av energiförbrukningen.

## Förändring i eget kapital (kk)

Koncernen	Balanserat resultat	Årets resultat
Belopp vid årets ingång	21.232	5.352
Överfört i ny räkning	5.352	-5.352
Årets resultat		1.032

**Belopp vid årets utgång 26.584 1.032**

Moderföreningen	Balanserat resultat	Uppskrivningsfond	Årets resultat
Belopp vid årets ingång	-77	16.281	5.037
Överfört i ny räkning	5.037		-5.037
Årets resultat			2.384

**Belopp vid årets utgång 4.960 16.281 2.384**

## Vinstdisposition (kr)

Till föreningsstämmans förfogande:

Balanserade vinstmedel	4.960.764
Årets resultat	2.384.135

**Summa 7.344.899**

Styrelsen föreslår att de balanserade medlen disponeras på följande sätt:

I ny räkning överförs	7.344.899
-----------------------	-----------

**Summa 7.344.899**

Beträffande föreningens resultat och ställning i övrigt hänvisas till efterföljande resultat- och balansräkningar, bokslutskommentarer och noter.

KONCERNENS RESULTATRÄKNING  
(Belopp i kkr)

	Not	2023	2022
Nettoomsättning	5,8	57.663	56.288
Övriga rörelseintäkter	6	24.184	29.380
		<b>81.847</b>	<b>85.668</b>
<b>Rörelsens kostnader</b>			
Råvaror och förnödenheter		0	-1.147
Övriga externa kostnader	7,8,10	-52.175	-48.905
Personalkostnader	7,9	-21.705	-21.552
Avskrivningar av materiella anläggningstillgångar		-5.149	-5.854
Övriga rörelsekostnader	15	-10	-32
<b>Rörelseresultat</b>		<b>2.808</b>	<b>8.178</b>
<b>Resultat från finansiella investeringar</b>			
Övriga ränteintäkter och liknande intäkter	11	560	4
Räntekostnader och liknande kostnader	12	-1.715	-1.035
<b>Resultat efter finansiella poster</b>		<b>1.653</b>	<b>7.147</b>
Skatt på årets resultat	14	-621	-1.795
<b>ÅRETS RESULTAT</b>		<b>1.032</b>	<b>5.352</b>

KONCERNENS BALANSRÄKNING  
(Belopp i kkr)

	Not	2023-12-31	2022-12-31
<b>TILLGÅNGAR</b>			
<b>Anläggningstillgångar</b>			
<i>Materiella anläggningstillgångar</i>	15		
Byggnader och mark		44.645	46.636
Inventarier, verktyg och installationer		14.461	16.455
Pågående nyanläggningar och förskott avseende materiella anläggningstillgångar	16	48.168	43.025
<b>Summa materiella anläggningstillgångar</b>		<b>107.274</b>	<b>106.116</b>
<b>Summa anläggningstillgångar</b>		<b>107.274</b>	<b>106.116</b>
<b>Omsättningstillgångar</b>			
<i>Varulager m m</i>			
Råvaror och förnödenheter		0	0
<b>Summa varulager m m</b>		<b>0</b>	<b>0</b>
<i>Kortfristiga fordringar</i>			
Kundfordringar		3.595	3.822
Skattefordringar		335	186
Övriga fordringar	18	592	331
Förutbetalda kostnader och upplupna intäkter	19	751	972
<b>Summa kortfristiga fordringar</b>		<b>5.273</b>	<b>5.311</b>
Kassa och bank		1.591	2.440
Medel på spärkonto	22	20.554	20.000
<b>Summa kassa och bank</b>		<b>22.145</b>	<b>22.440</b>
<b>Summa omsättningstillgångar</b>		<b>27.418</b>	<b>27.751</b>
<b>SUMMA TILLGÅNGAR</b>		<b>134.692</b>	<b>133.867</b>

	2023-12-31	2022-12-31
<b>EGET KAPITAL OCH SKULDER</b>		
<b>Eget kapital</b>		
Balanserad vinst	26.584	21.232
Årets resultat	1.032	5.352
<b>Summa eget kapital</b>	<b>27.616</b>	<b>26.584</b>
<b>Skulder</b>		
<i>Avsättningar</i>		
Uppskjuten skatteskuld	14 5.112	5.475
<b>Summa avsättningar</b>	<b>5.112</b>	<b>5.475</b>
<i>Långfristiga skulder</i>		
Skulder till kreditinstitut	21 22,23 16.150	22.394
Övriga långfristiga skulder	24 40.535	41.513
<b>Summa långfristiga skulder</b>	<b>56.685</b>	<b>63.907</b>
<i>Kortfristiga skulder</i>		
Skulder till kreditinstitut	22,23 10.800	8.325
Leverantörsskulder	5.889	5.011
Skatteskulder	0	843
Övriga skulder	25 18.532	16.512
Upplupna kostnader och förutbetalda intäkter	26 10.058	7.210
<b>Summa kortfristiga skulder</b>	<b>45.279</b>	<b>37.901</b>
<b>SUMMA EGET KAPITAL OCH SKULDER</b>	<b>134.692</b>	<b>133.867</b>

**KONCERNENS KASSAFLÖDESANALYS**  
(Belopp i kkr)

	Not	2023	2022
<b>Den löpande verksamheten</b>			
<b>Rörelseresultat</b>		<b>2.808</b>	<b>8.178</b>
Övriga ränteintäkter och liknande intäkter	11	560	4
Räntekostnader och liknande kostnader	12	-1.715	-1.035
Resultat efter finansiella poster		1.653	7.147
<i>Justeringar för poster som inte ingår i kassaflödet m m</i>			
Avskrivningar	15	5.149	5.854
Utrangeringar av inventarier		0	32
Vinst vid försäljning av materiella anläggningstillgångar		0	-5.181
		<b>5.149</b>	<b>705</b>
Betald skatt		-1.976	-935
<b>Kassaflöde från den löpande verksamheten före förändringar av rörelsekapital</b>		<b>4.826</b>	<b>6.917</b>
<i>Kassaflöde från förändringar i rörelsekapital</i>			
Förändring av varulager		0	127
Minskning av övriga kortfristiga fordringar		187	1.778
Ökning/minskning av leverantörsskulder		878	-1.595
Ökning av övriga kortfristiga skulder		4.869	566
<b>Kassaflöde från den löpande verksamheten</b>		<b>10.760</b>	<b>7.793</b>
<b>Investeringsverksamheten</b>			
Förvärv av materiella anläggningstillgångar	15,16	-6.308	-3.114
Försäljning av anläggningstillgångar	15	0	5.868
<b>Kassaflöde från investeringsverksamheten</b>		<b>-6.308</b>	<b>2.754</b>
<b>Finansieringsverksamheten</b>			
Minskning av skulder till kreditinstitut	23	-3.769	-7.714
Ökning/minskning av långfristiga skulder		-978	19.112
<b>Kassaflöde från finansieringsverksamheten</b>		<b>-4.747</b>	<b>11.398</b>
<b>Årets kassaflöde</b>		<b>-295</b>	<b>21.945</b>
<b>Likvida medel vid årets början</b>		<b>22.440</b>	<b>495</b>
<b>LIKVIDA MEDEL VID ÅRETS SLUT</b>		<b>22.145</b>	<b>22.440</b>
<b>LIKVIDA MEDEL VID ÅRETS SLUT EXKLUSIVE MEDEL PÅ SPÄRRKONTO</b>	22	<b>1.591</b>	<b>2.440</b>

**MODERFÖRENINGENS RESULTATRÄKNING**  
(Belopp i kkr)

	Not	2023	2022
Nettoomsättning	5,8	57.663	54.688
Övriga rörelseintäkter	6	24.184	29.147
		<b>81.847</b>	<b>83.835</b>
<b>Rörelsens kostnader</b>			
Övriga externa kostnader	7,8,10	-54.487	-49.740
Personalkostnader	7,9	-21.679	-21.526
Avskrivningar av materiella anläggningstillgångar	15	-2.800	-3.096
<b>Rörelseresultat</b>		<b>2.881</b>	<b>9.473</b>
<b>Resultat från finansiella investeringar</b>			
Övriga ränteintäkter och liknande intäkter	11	555	4
Ränteintäkt koncernföretag		739	760
Räntekostnader och liknande kostnader	12	-1.713	-1.031
<b>Resultat efter finansiella poster</b>		<b>2.462</b>	<b>9.206</b>
Bokslutsdispositioner	13	894	-2.449
<b>Resultat före skatt</b>		<b>3.356</b>	<b>6.757</b>
Skatt på årets resultat	14	-972	-1.720
<b>ÅRETS RESULTAT</b>		<b>2.384</b>	<b>5.037</b>

**MODERFÖRENINGENS BALANSRÄKNING**  
(Belopp i kkr)

	Not	2023-12-31	2022-12-31
<b>TILLGÅNGAR</b>			
<b>Anläggningstillgångar</b>			
<i>Materiella anläggningstillgångar</i>	15		
Byggnader och mark		3.531	3.668
Inventarier, verktyg och installationer		12.978	14.477
Pågående nyanläggningar och förskott avseende materiella anläggningstillgångar	16	48.168	43.025
<b>Summa materiella anläggningstillgångar</b>		<b>64.677</b>	<b>61.170</b>
<i>Finansiella anläggningstillgångar</i>			
Andelar i koncernföretag	17	17.081	17.081
<b>Summa finansiella anläggningstillgångar</b>		<b>17.081</b>	<b>17.081</b>
<b>Summa anläggningstillgångar</b>		<b>81.758</b>	<b>78.251</b>
<b>Omsättningstillgångar</b>			
<i>Kortfristiga fordringar</i>			
Kundfordringar		3.595	3.526
Fordringar hos STS Förvaltnings AB		50	50
Fordringar hos STS Fastighets AB		35.657	36.013
Skattefordringar		149	0
Övriga fordringar	18	368	193
Förutbetalda kostnader och upplupna intäkter	19	751	972
<b>Summa kortfristiga fordringar</b>		<b>40.570</b>	<b>40.754</b>
Kassa och bank		1.406	1.821
Medel på spärkonto	22	20.554	20.000
<b>Summa kassa och bank</b>		<b>21.960</b>	<b>21.821</b>
<b>Summa omsättningstillgångar</b>		<b>62.530</b>	<b>62.575</b>
<b>SUMMA TILLGÅNGAR</b>		<b>144.288</b>	<b>140.826</b>

	2023-12-31	2022-12-31
<b>EGET KAPITAL OCH SKULDER</b>		
<b>Eget kapital</b>		
Balanserad vinst	4.960	-77
Uppskrivningsfond	16.281	16.281
Årets resultat	20	5.037
<b>Summa eget kapital</b>	<b>23.625</b>	<b>21.241</b>
<b>Obeskattade reserver</b>	<b>13</b>	<b>17.751</b>
<b>Skulder</b>		
<i>Avsättningar</i>		
Uppskjuten skatteskuld	14	99
<b>Summa avsättningar</b>	<b>87</b>	<b>99</b>
<i>Långfristiga skulder</i>		
Skulder till kreditinstitut	22,23	22.394
Övriga långfristiga skulder	24	41.513
<b>Summa långfristiga skulder</b>	<b>56.685</b>	<b>63.907</b>
<i>Kortfristiga skulder</i>		
Skulder till kreditinstitut	22,23	8.149
Leverantörsskulder	5.889	4.998
Skulder till Jägersro Restauranger AB	1.510	852
Skatteskulder	0	843
Övriga skulder	25	15.811
Upplupna kostnader och förutbetalda intäkter	26	7.175
<b>Summa kortfristiga skulder</b>	<b>46.053</b>	<b>37.828</b>
<b>SUMMA EGET KAPITAL OCH SKULDER</b>	<b>144.288</b>	<b>140.826</b>

**MODERFÖRENINGENS KASSAFLÖDESANALYS**  
(Belopp i Tkr)

	Not	2023	2022
<i>Den löpande verksamheten</i>			
<b>Rörelseresultat</b>			
Ränteintäkter och liknande intäkter		2.881	9.473
Räntekostnader och liknande kostnader	12	1.294	764
		-1.713	-1.031
Resultat efter finansiella poster		2.462	9.206
<i>Justeringar för poster som inte ingår i kassaflödet m m</i>			
Avskrivningar	15	2.800	3.096
Vinst vid försäljning av materiella anläggningstillgångar	15	0	-5.181
		<b>2.800</b>	<b>-2.085</b>
Betald skatt		-1.976	-762
<b>Kassaflöde från den löpande verksamheten före förändringar av rörelsekapital</b>		<b>3.286</b>	<b>6.359</b>
<i>Kassaflöde från förändringar i rörelsekapital</i>			
Minskning av övriga kortfristiga fordringar		333	2.437
Ökning/minskning av leverantörsskulder		891	-1.548
Ökning av övriga kortfristiga skulder		5.527	1.248
<b>Kassaflöde från den löpande verksamheten</b>		<b>10.037</b>	<b>8.496</b>
<i>Investeringsverksamheten</i>			
Förvärv av materiella anläggningstillgångar	15,16	-6.308	-3.114
Försäljning av materiella anläggningstillgångar	15	0	5.868
<b>Kassaflöde från investeringsverksamheten</b>		<b>-6.308</b>	<b>2.754</b>
<i>Finansieringsverksamheten</i>			
Minskning av skulder till kreditinstitut	23	-3.593	-7.890
Koncernbidrag netto		981	-654
Minskning/ökning av övriga långfristiga skulder		-978	19.112
<b>Kassaflöde från finansieringsverksamheten</b>		<b>-3.590</b>	<b>10.568</b>
<b>Årets kassaflöde</b>		<b>139</b>	<b>21.818</b>
<b>Likvida medel vid årets början</b>		<b>21.821</b>	<b>3</b>
<b>LIKVIDA MEDEL VID ÅRETS SLUT</b>		<b>21.960</b>	<b>21.821</b>
<b>LIKVIDA MEDEL VID ÅRETS SLUT EXKLUSIVE MEDEL PÅ SPÄRRKONTO</b>	22	<b>1.406</b>	<b>1.821</b>

## NOTER – SAMTLIGA BELOPP I TKR, OM EJ ANNAT ANGES

### Not 1. Allmän information

Föreningen STS med organisationsnummer 846000-5906 är en ideell förening som bedriver näring registrerad i Sverige med säte i Malmö. Adressen är Agnesfridsvägen, Malmö. Föreningens verksamhet omfattar arrangerande av travtävlingar och därtill hörande verksamheter.

### Not 2. Redovisningsprinciper och värderingsprinciper

Föreningen tillämpar Årsredovisningslagen (1995:1554) och Bokföringsnämndens allmänna råd BFNAR 2012:1 *Årsredovisning och koncernredovisning* ("K3"). Redovisningsprinciperna är oförändrade från föregående år.

### Intäkter

Intäkter redovisas till det verkliga värdet av den ersättning som erhållits eller kommer att erhållas, med avdrag för mervärdesskatt, rabatter, returer och liknande avdrag.

Föreningens intäkter består i huvudsak av ersättningar från ST och hyresintäkter.

#### *Ränteintäkter*

Ränteintäkter redovisas fördelat över löptiden med tillämpning av effektivräntemetoden. Effektivräntan är den ränta som gör att nuvärdet av alla framtida in- och utbetalningar under räntebindningstiden blir lika med det redovisade värdet av fordran.

### Ersättningar till anställda

Ersättningar till anställda i form av löner, eventuell bonus, betald semester, betald sjukfrånvaro m m samt pensioner, redovisas i takt med intjänandet. Beträffande pensioner och andra ersättningar efter avslutad anställning klassificeras dessa som avgiftsbestämda eller förmånsbestämda pensionsplaner. Företaget har avgiftsbestämda pensionsplaner såväl som förmånsbestämda.

#### *Avgiftsbestämda planer*

För avgiftsbestämda planer betalar företaget fastställda avgifter till en separat oberoende juridisk enhet och har ingen förpliktelse att betala ytterligare avgifter. Företagets resultat belastas för kostnader i takt med att förmånerna intjänas, vilket normalt sammanfaller med tidpunkten för när premier erläggs.

#### *Förmånsbestämda pensionsplaner*

För förmånsbestämda pensionsförpliktelser har företaget en förpliktelse att lämna överenskomna ersättningar till nuvarande och tidigare anställda. Företaget bär i allt väsentligt risken att ersättningarna kommer att kosta mer än förväntat (aktuariell risk), dels risken att avkastningen på tillgångarna avviker från förväntningarna (investeringsrisk). Investeringsrisk föreligger även om tillgångarna är överförda till ett annat företag.

Oberoende av karaktären på betalda pensionspremier har dessa redovisats som avgiftsbestämda i årsredovisningen.

### Koncernbidrag

Erhållna och lämnade koncernbidrag redovisas som bokslutsdisposition i resultaträkningen.

## Inkomstskatter

Skattekostnaden utgörs av summan av aktuell skatt och uppskjuten skatt.

#### *Aktuell skatt*

Aktuell skatt beräknas på det skattepliktiga resultatet för perioden. Skattepliktigt resultat skiljer sig från det redovisade resultatet i resultaträkningen då det har justerats för ej skattepliktiga intäkter och ej avdragsgilla kostnader samt för intäkter och kostnader som är skattepliktiga eller avdragsgilla i andra perioder. Aktuell skatteskuld beräknas enligt de skattesatser som gäller per balansdagen.

#### *Uppskjuten skatt*

Uppskjuten skatt redovisas på temporära skillnader mellan det redovisade värdet på tillgångar och skulder i de finansiella rapporterna och det skattemässiga värdet som används vid beräkning av skattepliktigt resultat. Uppskjuten skatt redovisas enligt den sk balansräkningsmetoden. Uppskjutna skatteskulder redovisas för i princip alla skattepliktiga temporära skillnader, och uppskjutna skattefordringar redovisas i princip för alla avdragsgilla temporära skillnader i den omfattning det är sannolikt att beloppen kan utnyttjas mot framtida skattepliktiga överskott. Obeskattade reserver redovisas inklusive uppskjuten skatteskuld.

Det redovisade värdet på uppskjutna skattefordringar omprövas varje balansdag och reduceras till den del det inte längre är sannolikt att tillräckliga skattepliktiga resultat kommer att finnas tillgängliga för att utnyttjas, helt eller delvis, mot den uppskjutna skattefordran.

Värderingen av uppskjuten skatt baseras på hur företaget, per balansdagen, förväntar sig att återvinna det redovisade värdet för motsvarande tillgång eller reglera det redovisade värdet för motsvarande skuld. Uppskjuten skatt beräknas baserat på de skattesatser och skatteregler som har beslutats före balansdagen.

#### *Aktuell och uppskjuten skatt för perioden*

Aktuell och uppskjuten skatt redovisas som en kostnad eller intäkt i resultaträkningen, utom när skatten är hänförlig till transaktioner som redovisats direkt mot eget kapital. I sådana fall ska även skatten redovisas direkt mot eget kapital.

## Materiella anläggningstillgångar

Materiella anläggningstillgångar redovisas till anskaffningsvärde efter avdrag för ackumulerade avskrivningar och eventuella nedskrivningar.

Anskaffningsvärdet består av inköpspriset och utgifter som är direkt hänförliga till förvärvet för att bringa den på plats och i skick att användas. Tillkommande utgifter inkluderas endast i tillgången eller redovisas som en separat tillgång, när det är sannolikt att framtida ekonomiska fördelar som är förknippade med posten kommer att tillfalla företaget och att anskaffningsvärdet för densamma kan mätas på ett tillförlitligt sätt.

Alla övriga kostnader för reparationer och underhåll samt tillkommande utgifter redovisas i resultaträkningen i den period då de uppkommer.

Då skillnaden i förbrukningen av en materiell anläggningstillgångs betydande komponenter bedöms vara väsentlig, delas tillgången upp på dessa komponenter.

Avskrivningar på materiella anläggningstillgångar kostnadsförs så att tillgångens anskaffningsvärde, eventuellt minskat med beräknat restvärde vid nyttjandeperiodens slut, skrivs av linjärt över dess bedömda nyttjandeperiod. Om en tillgång har delats upp på olika komponenter skrivs respektive komponent av separat över dess nyttjandeperiod. Avskrivning påbörjas är den materiella anläggningstillgången kan tas i bruk. Materiella anläggningstillgångars nyttjandeperioder uppskattas till:

Markanläggningar: 26,7 år

Byggnader:

Stomme	60 år
Fasad	30 år
Tak	25 år
Installationer	20 år
Inre ytskikt	10 år

Maskiner och andra tekniska anläggningar:

Banbelysning	20,0 år
Byggnadsinventarier	13,3 år
Inventarier	6,7 år
Fordon	6,7 år

Nyttjandeperioden för mark är obegränsad och därför skrivs mark inte av.

Bedömda nyttjandeperioder och avskrivningsmetoder omprövas om det finns indikationer på att förväntad förbrukning har förändrats väsentligt jämfört med uppskattningen vid föregående balansdag. Då företaget ändrar bedömning av nyttjandeperioder, omprövas även tillgångens eventuella restvärde. Effekten av dessa ändringar redovisas framåttriktat.

#### *Borttagande från balansräkningen*

Det redovisade värdet för en materiell anläggningstillgång tas bort från balansräkningen vid utrangering eller avyttring, eller när inte några framtida ekonomiska fördelar väntas från användning eller utrangering/avyttring av tillgången eller komponenten. Den vinst eller förlust som uppkommer när en materiell anläggningstillgång eller en komponent tas bort från balansräkningen är skillnaden mellan vad som eventuellt erhålls, efter avdrag för direkta försäljningskostnader, och tillgångens redovisade värde. Den realisationsvinst eller realisationsförlust som uppkommer när en materiell anläggningstillgång eller en komponent tas bort från balansräkningen redovisas i resultaträkningen som en övrig rörelseintäkt eller övrig rörelsekostnad.

#### **Nedskrivningar av materiella anläggningstillgångar och immateriella tillgångar**

Vid varje balansdag analyserar företaget de redovisade värdena för materiella anläggningstillgångar och immateriella tillgångar för att fastställa om det finns någon indikation på att dessa tillgångar har minskat i värde. Om så är fallet, beräknas tillgångens återvinningsvärde för att kunna fastställa värdet av en eventuell nedskrivning. Där det inte är möjligt att beräkna återvinningsvärdet för en enskild tillgång, beräknas återvinningsvärdet för den kassagenererande enhet till vilken tillgången hör.

Återvinningsvärdet är det högsta av verkligt värde med avdrag för försäljningskostnader och nyttjandevärdet. Verkligt värde med avdrag för försäljningskostnader är det pris som företaget beräknar kunna erhålla vid en försäljning mellan kunniga, av varandra oberoende parter, och som har ett intresse av att transaktionen genomförs, med avdrag för sådana kostnader som är direkt hänförliga till försäljningen. Vid beräkning av nyttjandevärde diskonteras uppskattat framtida kassaflöde till nuvärde med en diskonteringsränta före skatt som

återspeglar aktuell marknadsbedömning av pengars tidsvärde och de risker som förknippas med tillgången. För att beräkna de framtida kassaflödena har företaget använt budget och prognoser för de kommande fem åren.

Om återvinningsvärdet för en tillgång (eller kassagenererande enhet) fastställs till ett lägre värde än det redovisade värdet, skrivs det redovisade värdet på tillgången (eller den kassagenererande enheten) ned till återvinningsvärdet. En nedskrivning skall omedelbart kostnads föras i resultaträkningen.

Vid varje balansdag gör företaget en bedömning om den tidigare nedskrivningen inte längre är motiverad. Om så är fallet återförs nedskrivningen delvis eller helt. Då en nedskrivning återförs, ökar tillgångens (den kassagenererande enhetens) redovisade värde. Det redovisade värdet efter återföring av nedskrivning får inte överskrida det redovisade värde som skulle fastställts om ingen nedskrivning gjorts av tillgången (den kassagenererande enheten) under tidigare år. En återföring av en nedskrivning redovisas direkt i resultaträkningen.

#### **Andelar i koncernföretag**

Andelar i dotterföretag redovisas till anskaffningsvärde justerat med uppskrivning. Utdelning från dotterföretag redovisas som intäkt när rätten att få utdelning bedöms som säker och kan beräknas på ett tillförlitligt sätt.

#### **Finansiella instrument**

En finansiell tillgång eller finansiell skuld redovisas i balansräkningen när företaget blir part till instrumentets avtalsenliga villkor. En finansiell tillgång bokas bort från balansräkningen när den avtalsenliga rätten till kassaflödet från tillgången upphör, regleras eller när företaget förlorar kontrollen över den. En finansiell skuld, eller del av finansiell skuld, bokas bort från balansräkningen när den avtalade förpliktelsen fullgörs eller på annat sätt upphör.

Vid det första redovisningstillfället värderas omsättningstillgångar och kortfristiga skulder till anskaffningsvärde. Långfristiga fordringar samt långfristiga skulder värderas vid det första redovisningstillfället till upplupet anskaffningsvärde. Låneutgifter periodiseras som en del i lånets räntekostnad enligt effektivräntemetoden (se nedan).

Vid värdering efter det första redovisningstillfället värderas omsättningstillgångar enligt lägsta värdets princip, dvs. det lägsta av anskaffningsvärdet och nettoförsäljningsvärdet på balansdagen. Kortfristiga skulder värderas till nominellt belopp.

Långfristiga fordringar och långfristiga skulder värderas efter det första redovisningstillfället till upplupet anskaffningsvärde.

#### *Upplupet anskaffningsvärde*

Med upplupet anskaffningsvärde avses det belopp till vilket tillgången eller skulden initialt redovisades med avdrag för amorteringar, tillägg eller avdrag för ackumulerad periodisering enligt effektivräntemetoden av den initiala skillnaden mellan erhållet/betalat belopp och belopp att betala/erhålla på förfallodagen samt med avdrag för nedskrivningar.

Effektivräntan är den ränta som vid en diskontering av samtliga framtida förväntade kassaflöden över den förväntade löptiden resulterar i det initialt redovisade värdet för den finansiella tillgången eller den finansiella skulden.

#### *Nedskrivningar av finansiella anläggningstillgångar*

Vid varje balansdag utvärderar företaget om det finns indikationer på att en eller flera finansiella anläggningstillgångar minskat i värde. Exempel på sådana indikationer är betydande finansiella svårigheter hos låntagaren, avtalsbrott eller att det är sannolikt att låntagaren kommer att gå i konkurs.

För finansiella anläggningstillgångar som värderas till upplupet anskaffningsvärde beräknas nedskrivningen som skillnaden mellan tillgångens redovisade värde och nuvärdet av företagsledningens bästa uppskattning av

framtida kassaflöden. Diskontering sker med en ränta som motsvarar tillgångens ursprungliga effektivränta. För tillgångar med rörlig ränta används den på balansdagen aktuella räntan.

#### Likvida medel

Likvida medel inkluderar kassamedel och disponibla tillgodohavanden hos banker och andra kreditinstitut samt andra kortfristiga likvida placeringar som lätt kan omvandlas till kontanter och är föremål för en obetydlig risk för värdefluktuationer. För att klassificeras som likvida medel får löptiden inte överskrida tre månader från tidpunkten för förvärvet.

#### Avsättningar

Avsättningar redovisas när företaget har en befintlig förpliktelse (legal eller informell) som en följd av en inträffad händelse, det är sannolikt att ett utflöde av resurser kommer att krävas för att reglera förpliktelsen och en tillförlitlig uppskattning av beloppet kan göras.

En avsättning omprövas varje balansdag och justeras så att den återspeglar den bästa uppskattningen av det belopp som krävs för att reglera den befintliga förpliktelsen på balansdagen, med hänsyn tagen till risker och osäkerheter förknippade med förpliktelsen. När en avsättning beräknas genom att uppskatta de utbetalningar som förväntas krävas för att reglera förpliktelsen, motsvarar det redovisade värdet nuvärdet av dessa utbetalningar.

Där en del av eller hela det belopp som krävs för att reglera en avsättning förväntas bli ersatt av en tredje part, ska gottgörelsen särredovisas som en tillgång i balansräkningen när det är så gott som säkert att den kommer att erhållas om företaget reglerar förpliktelsen och beloppet kan beräknas tillförlitligt.

#### Eventualförpliktelser

En eventualförpliktelse är en möjlig förpliktelse till följd av inträffade händelser och vars förekomst endast kommer att bekräftas av att en eller flera osäkra framtida händelser, som inte helt ligger inom företagets kontroll, inträffar eller uteblir, eller en befintlig förpliktelse till följd av inträffade händelser, men som inte redovisas som skuld eller avsättning eftersom det inte är sannolikt att ett utflöde av resurser kommer att krävas för att reglera förpliktelsen eller förpliktelsens storlek inte kan beräknas med tillräcklig tillförlitlighet.

#### Kassaflödesanalys

Kassaflödesanalysen visar företagets förändringar av företagets likvida medel under räkenskapsåret. Kassaflödesanalysen har upprättats enligt den indirekta metoden. Det redovisade kassaflödet omfattar endast transaktioner som medfört in- och utbetalningar.

#### Not 3. Viktiga uppskattningar och bedömningar

Företaget bedömer att det inte föreligger några viktiga källor till osäkerhet i uppskattningar.

#### Not 4. Väsentliga händelser efter verksamhetsårets utgång

Huvudavtalet med Svensk Galopp blev uppsagt under februari 2024, vilket innebär att avtalet inte kan förlängas efter 2026-12-31. Om inte uppsägning skett så hade det medfört att avtalet förlängts med tre år.

Kortfristig skuld till kreditinstitut på 4,6 MSEK med förfallodag 2024-04-30 har förlängts till 2027-04-30.

#### Not 5. Nettoomsättning

	Koncernen 2023	Koncernen 2022	Moderförening 2023	Moderförening 2022
Spelintäkter	36.240	35.649	36.240	35.649
Insatser	7.088	6.674	7.088	6.674
Övriga tävlingsintäkter	14.335	13.965	14.355	12.365
<b>TOTALT</b>	<b>57.663</b>	<b>56.288</b>	<b>57.663</b>	<b>54.688</b>

#### Not 6. Övriga rörelseintäkter

	Koncernen 2023	Koncernen 2022	Moderförening 2023	Moderförening 2022
Hyses- och reklamintäkter	16.694	16.278	16.694	16.045
Vinst försäljning av anläggningstillgångar	0	5.181	0	5.181
Övriga intäkter	7.490	7.921	7.490	7.921
<b>TOTALT</b>	<b>24.184</b>	<b>29.380</b>	<b>24.184</b>	<b>29.147</b>

#### Not 7. Fördelning – Övriga externa kostnader och personalkostnader

	Koncernen 2023	Koncernen 2022	Moderförening 2023	Moderförening 2022
Prispengar till hästägare	10.040	8.548	10.040	8.548
Övriga tävlingskostnader	29.475	29.416	29.439	27.903
Administrationskostnader	7.300	7.043	7.300	7.043
Anläggningskostnader	27.065	25.450	29.387	27.772
<b>TOTALT</b>	<b>73.880</b>	<b>70.457</b>	<b>76.166</b>	<b>71.266</b>

#### Not 8. Nettoprispengar

	Koncernen 2023	Koncernen 2022	Moderförening 2023	Moderförening 2022
Prispengar till hästägare	-79.339	-79.351	-79.339	-79.351
Avgår: Prisanslag	69.299	70.803	69.299	70.803
Insatser	7.088	6.674	7.088	6.674
<b>TOTALT</b>	<b>-2.952</b>	<b>-1.874</b>	<b>-2.952</b>	<b>-1.874</b>

**Not 9. Personal**

	Koncernen 2023	Koncernen 2022	Moderförening 2023	Moderförening 2022
<b>MEDELANTALET ANSTÄLLDA</b>				
Kvinnor	17	16	17	16
Män	16	16	16	16
<b>TOTALT</b>	<b>33</b>	<b>32</b>	<b>33</b>	<b>32</b>
<b>LÖNER OCH ANDRA ERSÄTTNINGAR</b>				
Styrelse och verkställande direktör (varav tantiem)	1.997 (0)	1.899 (0)	1.977 (0)	1.879 (0)
Övriga anställda	13.613	13.188	13.613	13.188
<b>TOTALT (varav tantiem)</b>	<b>15.610 (0)</b>	<b>15.087 (0)</b>	<b>15.590 (0)</b>	<b>15.067 (0)</b>
<b>LÖNER OCH ANDRA ERSÄTTNINGAR (FORTS.)</b>				
Löner och andra ersättningar	15.610	15.087	15.590	15.067
Pensionskostnader	1.178	1.613	1.178	1.613
Övriga sociala kostnader	4.725	4.609	4.719	4.603
<b>TOTALT</b>	<b>21.513</b>	<b>21.309</b>	<b>21.487</b>	<b>21.283</b>

Av bolagets pensionskostnader avser 362 (579) föreningens styrelse och VD. Utestående pensionsförpliktelser uppgår till 0 (0). Vid uppsägning äger VD rätt till tolv månaders uppsägningstid.

<b>FÖRDELNING LEDANDE BEFATTNINGSHAVARE PER BALANSDAGEN</b>	Koncernen 2023	Koncernen 2022	Moderförening 2023	Moderförening 2022
Styrelseledamöter				
- andel kvinnor	20%	11%	25%	14%
- andel män	80%	89%	75%	86%
Andra personer i ledande ställning				
- andel kvinnor	33%	33%	33%	33%
- andel män	67%	67%	67%	67%

**Not 10. Arvode och kostnadsersättning till revisorerna**

	Koncernen E&Y 2023	Koncernen E&Y 2022	Moderförening E&Y 2023	Moderförening E&Y 2022
Revisionsuppdrag	290	285	290	285
Revisionsverksamhet utöver revisionsuppdrag	154	0	154	0
<b>Summa</b>	<b>444</b>	<b>285</b>	<b>444</b>	<b>285</b>

Med revisionsuppdrag avses granskning av årsredovisning och bokföring samt styrelsens och verkställande direktörens förvaltning. Med revisionsverksamhet utöver revisionsuppdrag avses övriga arbetsuppgifter som det ankommer på bolagets revisor att utföra samt rådgivning eller annat biträde som föranleds av iakttagelser vid sådan granskning. Skatterådgivning redovisas separat. Allt annat avser övriga tjänster.

**Not 11. Övriga ränteintäkter och liknande intäkter**

	Koncernen 2023	Koncernen 2022	Moderförening 2023	Moderförening 2022
Räntor	560	4	555	4

**Not 12. Räntekostnader och liknande kostnader**

	Koncernen 2023	Koncernen 2022	Moderförening 2023	Moderförening 2022
Räntor	1.715	1.035	1.713	1.031

**Not 13. Bokslutsdispositioner och obeskattade reserver**

	Moderförening 2023-12-31	Moderförening 2022-12-31
<b>Bokslutsdispositioner</b>		
Skilnad mellan bokförd avskrivning och avskrivning enligt plan	1.505	1.032
Erhållna koncernbidrag	1.039	245
Lämnade koncernbidrag	-58	-899
Avsättning periodiseringsfond	-1.592	-2.827
<b>Summa</b>	<b>894</b>	<b>-2.449</b>
<b>Obeskattade reserver</b>		
Akkumulerade avskrivningar	11.356	12.860
Periodiseringsfonder	6.482	4.891
<b>Summa</b>	<b>17.838</b>	<b>17.751</b>

**Not 14. Skatter**

	Koncernen 2023-12-31	Koncernen 2022-12-31	Moderförening 2023-12-31	Moderförening 2022-12-31
<b>Skatt på årets resultat</b>				
Förändring av uppskjuten skatt	363	-62	12	13
Aktuell skatt	-984	-1.733	-984	-1.733
<b>Summa skatt på årets resultat</b>	<b>-621</b>	<b>-1.795</b>	<b>-972</b>	<b>-1.720</b>
<b>Bland fordringar ingår skattefordringar med</b>	<b>335</b>	<b>186</b>	<b>149</b>	<b>0</b>

**Avstämning årets skattekostnad**

	Koncernen 2023-12-31	Koncernen 2022-12-31	Moderförening 2023-12-31	Moderförening 2022-12-31
Redovisat resultat före skatt	1.653	7.147	3.358	6.757
Skatt beräknad med skattesats 20,6%	-341	-1.472	-692	-1.392
Skattereduktion	0	19	0	13
Skatteeffekt av ej skattepliktiga intäkter	17	18	16	18
Skatteeffekt av ej avdragsgilla kostnader	-297	-360	-296	-359
Skatteeffekt av differens mellan bokföringsmässiga och skattemässiga avskrivningar på byggnader och markanläggningar	-322	-13	-12	-13
Skatteeffekt av utnyttjade underskottsavdrag från tidigare år	0	0	0	0
<b>Summa</b>	<b>-943</b>	<b>-1.808</b>	<b>-984</b>	<b>-1.733</b>
Förändring av temporära skillnader skattemässigt och bokföringsmässigt restvärde	322	13	12	13
Förändring av ej utnyttjade underskottsavdrag	0	0	0	0
<b>Årets redovisade effektiva skattekostnad</b>	<b>-621</b>	<b>-1.795</b>	<b>-972</b>	<b>-1.720</b>

**Not 14. Skatter – fortsättning**

**Avsättning för uppskjuten skatteskuld**

	Koncernen 2023-12-31	Koncernen 2022-12-31	Moderförening 2023-12-31	Moderförening 2022-12-31
Temporära skillnader skattemässigt och bokföringsmässigt restvärde byggnader/markanläggningar och maskiner/inventarier	973	1.295	87	99
Obeskattade reserver	4.139	4.180	0	0
<b>Summa</b>	<b>5.112</b>	<b>5.475</b>	<b>87</b>	<b>99</b>

**Ej redovisad uppskjuten skatt**

Ej redovisad uppskjuten skatt, dvs. skillnaden mellan å ena sidan den inkomstskatt som faktiskt har redovisats i årets och tidigare års resultaträkningar (kostnadsförd skatt) och å andra sidan den inkomstskatt som bolaget slutligen kommer att belastas med i anledning av räkenskapsårets och tidigare räkenskapsårs verksamhet (full skatt), uppgår till följande belopp:

	Moderförening 2023-12-31	Moderförening 2022-12-31
<b>Uppskjuten skatteskuld</b>		
Avseende obeskattade reserver	3.675	3.657
<b>Summa</b>	<b>3.675</b>	<b>3.657</b>

**Not 15. Materiella anläggningstillgångar**

KONCERNEN	Byggnader och mark 2023-12-31	Byggnader och mark 2022-12-31	Maskiner och andra tekniska Anlägg. 2023-12-31	Maskiner och andra tekniska Anlägg. 2022-12-31	Inventarier, verktyg och Installation. 2023-12-31	Inventarier, verktyg och Installation. 2022-12-31
Ingående anskaffningsvärden	175.480	176.167	0	0	88.963	88.757
Inköp	0	0	0	0	1.165	336
Försäljning/utrangering	0	-687	0	0	0	-130
<b>Utgående ackumulerade anskaffningsvärden</b>	<b>175.480</b>	<b>175.480</b>	<b>0</b>	<b>0</b>	<b>90.128</b>	<b>88.963</b>
Ingående avskrivningar	-128.844	-126.478	0	0	-72.508	-69.120
Försäljning/utrangering	0	0	0	0	0	99
Årets avskrivningar	-1.991	-2.366	0	0	-3.159	-3.487
<b>Utgående ackumulerade avskrivningar</b>	<b>-130.835</b>	<b>-128.844</b>	<b>0</b>	<b>0</b>	<b>-75.667</b>	<b>-72.508</b>
<b>UTGÅENDE PLANENLIGT RESTVÄRDE</b>	<b>44.645</b>	<b>46.636</b>	<b>0</b>	<b>0</b>	<b>14.461</b>	<b>16.455</b>

MODERFÖRENINGEN	Byggnader och mark 2023-12-31	Byggnader och mark 2022-12-31	Inventarier, verktyg och Installationer 2023-12-31	Inventarier, verktyg och Installationer 2022-12-31
Ingående anskaffningsvärden	7.468	8.155	34.094	33.758
Inköp/omklassificering	0	0	1.165	336
Försäljning/utrangering	0	-687	0	0
<b>Utgående ackumulerade anskaffningsvärden</b>	<b>7.468</b>	<b>7.468</b>	<b>35.259</b>	<b>34.094</b>
Ingående avskrivningar	-3.800	-3.625	-19.617	-16.697
Försäljning/utrangering	0	0	0	0
Årets avskrivningar	-137	-175	-2.664	-2.920
<b>Utgående ackumulerade avskrivningar</b>	<b>-3.937</b>	<b>-3.800</b>	<b>-22.281</b>	<b>-19.617</b>
<b>UTGÅENDE PLANENLIGT RESTVÄRDE</b>	<b>3.531</b>	<b>3.668</b>	<b>12.978</b>	<b>14.477</b>

**Not 16. Pågående nyanläggningar och förskott avseende materiella anläggningstillgångar**

	Koncernen 2023-12-31	Koncernen 2022-12-31	Moderförening 2023-12-31	Moderförening 2022-12-31
Ingående anskaffningsvärden	43.025	40.248	43.025	40.248
Inköp	5.143	2.777	5.143	2.777
<b>Utgående ackumulerade anskaffningsvärden</b>	<b>48.168</b>	<b>43.025</b>	<b>48.168</b>	<b>43.025</b>

**Not 17. Andelar i koncernföretag**

	Moderförening 2023-12-31	Moderförening 2022-12-31
Aktier i Jägersro Restauranger AB (556736-0952) 100.000 aktier (100 %) Bolagets säte är Malmö kommun, Sverige. Eget kapital, 1.651 tkr. Årets resultat, -2 tkr.	750	750
Aktier i STS Förvaltnings AB (559130-3168) 500 aktier (100 %) Bolagets säte är Malmö kommun, Sverige. Eget kapital, 50 tkr. Årets resultat, 0 tkr.	16.331	16.331
<b>Summa</b>	<b>17.081</b>	<b>17.081</b>

Aktierna i STS Förvaltnings AB har skrivits upp med motsvarande den bokföringsmässiga förlusten vid överföringen av fastigheten Rosengård 130:405 till STS Fastighet AB, som skedde 2018.

**Not 18. Övriga fordringar**

	Koncernen 2023-12-31	Koncernen 2022-12-31	Moderförening 2023-12-31	Moderförening 2022-12-31
Mervärdesskatt	331	259	331	172
Övriga fordringar	261	72	37	21
<b>Summa</b>	<b>592</b>	<b>331</b>	<b>368</b>	<b>193</b>

**Not 19. Förutbetalda kostnader och upplupna intäkter**

	Koncernen 2023-12-31	Koncernen 2022-12-31	Moderförening 2023-12-31	Moderförening 2022-12-31
Övriga förutbetalda kostnader och upplupna intäkter	751	972	751	972
<b>Summa</b>	<b>751</b>	<b>972</b>	<b>751</b>	<b>972</b>

**Not 20. Vinstdisposition**

Till föreningsstämmans förfogande:

Balanserade vinstmedel	4.960
Årets resultat	2.384
<b>Summa</b>	<b>7.344</b>

Styrelsen föreslår att de balanserade medlen disponeras på följande sätt:

I ny räkning överförs	7.344
<b>Summa</b>	<b>7.344</b>

**Not 21. Långfristiga skulder**

	Koncernen 2023-12-31	Koncernen 2022-12-31	Moderförening 2023-12-31	Moderförening 2022-12-31
Belopp som förfaller till betalning senare än ett år men inom fem år efter bokslutsdagen	49.693	54.675	49.693	54.675
Belopp som förfaller till betalning senare än fem år efter bokslutsdagen	6.992	9.232	6.992	9.232
<b>Summa</b>	<b>56.685</b>	<b>63.907</b>	<b>56.685</b>	<b>63.907</b>

**Not 22. Ställda säkerheter för skuld till kreditinstitut**

	Koncernen 2023-12-31	Koncernen 2022-12-31	Moderförening 2023-12-31	Moderförening 2022-12-31
Fastighetsinteckningar	39.950	39.950	39.950	39.950
Pantsatta bankmedel	20.000	20.000	20.000	20.000
Företagsinteckningar	0	500	0	0
Äganderättsförbehåll maskiner och inventarier	0	806	0	806
<b>Summa</b>	<b>59.950</b>	<b>61.256</b>	<b>59.950</b>	<b>60.756</b>

**Not 23. Skulder till kreditinstitut**

KONCERNEN	2023-12-31 Utnyttjat Belopp	2022-12-31 Utnyttjat Belopp	2023-12-31 Beviljat Belopp	2022-12-31 Beviljat Belopp
Checkräkningskrediter	3.840	5.866	13.000	13.500
Övriga lån – långfristig del	16.150	22.394	0	0
Övriga lån – kortfristig del	6.960	2.459	0	0
<b>Summa</b>	<b>26.950</b>	<b>30.719</b>	<b>13.000</b>	<b>13.500</b>
MODERFÖRENINGEN	2023-12-31 Utnyttjat Belopp	2022-12-31 Utnyttjat Belopp	2023-12-31 Beviljat Belopp	2022-12-31 Beviljat Belopp
Checkräkningskrediter	3.840	5.690	13.000	13.000
Övriga lån – långfristig del	16.150	22.394	0	0
Övriga lån – kortfristig del	6.960	2.459	0	0
<b>Summa</b>	<b>26.950</b>	<b>30.543</b>	<b>13.000</b>	<b>13.000</b>

**Not 24. Övriga långfristiga skulder**

	Koncernen 2023-12-31	Koncernen 2022-12-31	Moderförening 2023-12-31	Moderförening 2022-12-31
Förskott på köpeskillingar	35.000	35.000	35.000	35.000
Övriga långfristiga skulder	5.535	6.513	5.535	6.513
<b>Summa</b>	<b>40.535</b>	<b>41.513</b>	<b>40.535</b>	<b>41.513</b>

**Not 25. Övriga kortfristiga skulder**

	Koncernen 2023-12-31	Koncernen 2022-12-31	Moderförening 2023-12-31	Moderförening 2022-12-31
Hästägemedel/prispengar	5.174	4.194	5.174	4.194
Insatsmedel	11.234	10.217	11.234	10.217
Källskatter	504	479	503	478
Övriga kortfristiga skulder	1.620	1.622	920	922
<b>Summa</b>	<b>18.532</b>	<b>16.512</b>	<b>17.831</b>	<b>15.811</b>


**Not 26. Upplupna kostnader och förutbetalda intäkter**

	Koncernen 2023-12-31	Koncernen 2022-12-31	Moderförening 2023-12-31	Moderförening 2022-12-31
Löneskuld	603	412	603	412
Semesterlöneskuld	2.148	2.200	2.148	2.200
Sociala avgifter	1.340	1.402	1.338	1.400
Övriga upplupna kostnader och förutbetalda intäkter	5.967	3.196	5.934	3.163
<b>Summa</b>	<b>10.058</b>	<b>7.210</b>	<b>10.023</b>	<b>7.175</b>

**Not 27. Eventualförpliktelser**

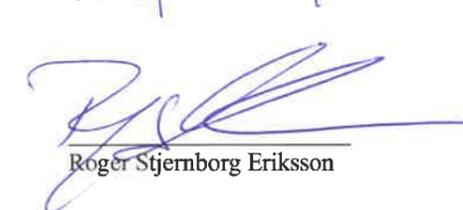
Inom ramen för det exploateringsavtal med tillhörande markförsäljning som ingicks 2022 ska Föreningen ersätta kommunen för gatukostnader inom ramen för antagen detaljplan. Föreningens åtagande beräknas till 17 MSEK och förutsätter att bygg- respektive marklov beviljas. Något bygg- respektive marklov har ännu ej beviljats. Då avtalsinnebörden är en möjlig förpliktelse som kommer att bekräftas av framtida händelser som inte helt ligger inom Föreningens kontroll redovisas beloppet som en eventualförpliktelse.

Malmö den 18 mars 2024


  
 Kerstin Peterson-Brodde  
 Ordförande


  
 Reikka Lähdekorpi  
 Vice ordförande

  
 Björn Bergman

  
 Roger Stjernborg Eriksson


  
 Thomas Uhrberg


  
 Mats Nilsson

  
 Jessica Pilenberg

  
 Kent Öhlander  
 Verkställande direktör

Vår revisionsberättelse har avgivits den 18/3-2024

  
 Robert Juliusson  
 Förtroendevald revisor

  
 Martin Henriksson  
 Auktoriserad revisor  
 Ernst & Young AB

## Revisionsberättelse

Till föreningsstämman i Ideella föreningen Skånska Travsällskapet, org.nr 846000-5906

### Rapport om årsredovisningen och koncernredovisningen

#### Uttalanden

Vi har utfört en revision av årsredovisningen och koncernredovisningen för Ideella föreningen Skånska Travsällskapet år 2023.

Enligt vår uppfattning har årsredovisningen och koncernredovisningen upprättats i enlighet med årsredovisningslagen och ger en i alla väsentliga avseenden rättvisande bild av moderföreningens och koncernens finansiella ställning per den 31 december 2023 och av dess finansiella resultat och kassaflöde för året enligt årsredovisningslagen. Förvaltningsberättelsen är förenlig med årsredovisningens och koncernredovisningens övriga delar.

Vi tillstyrker därför att föreningsstämman fastställer resultaträkningen och balansräkningen för moderföreningen och koncernen.

#### Grund för uttalanden

Vi har utfört revisionen enligt god revisionsssed i Sverige. Revisorernas ansvar enligt denna sed beskrivs närmare i avsnitten *De auktoriserade revisorernas ansvar* samt *Den förtroendevalde revisorns ansvar*.

Vi är oberoende i förhållande till föreningen enligt god revisorssed i Sverige. Jag som auktoriserad revisor har fullgjort mitt yrkesetiska ansvar enligt dessa krav.

Vi anser att de revisionsbevis vi har inhämtat är tillräckliga och ändamålsenliga som grund för våra uttalanden.

#### Styrelsens och verkställande direktörens ansvar

Det är styrelsen och verkställande direktören som har ansvaret för att årsredovisningen och koncernredovisningen upprättas och att de ger en rättvisande bild enligt årsredovisningslagen. Styrelsen och verkställande direktören ansvarar även för den interna kontroll som de bedömer är nödvändig för att upprätta en årsredovisning och koncernredovisning som inte innehåller några väsentliga felaktigheter, vare sig dessa beror på oegentligheter eller på fel.

Vid upprättandet av årsredovisningen och koncernredovisningen ansvarar styrelsen och verkställande direktören för bedömningen av föreningens förmåga att fortsätta verksamheten. De upplyser, när så är tillämpligt, om förhållanden som kan påverka förmågan att fortsätta verksamheten och att använda antagandet om fortsatt drift. Antagandet om fortsatt drift tillämpas dock inte om styrelsen och verkställande direktören avser att likvidera föreningen, upphöra med verksamheten eller inte har något realistiskt alternativ till att göra något av detta.

#### De auktoriserade revisorernas ansvar

Vi har att utföra revisionen enligt International Standards on Auditing (ISA) och god revisionsssed i Sverige.

Vårt mål är att uppnå en rimlig grad av säkerhet om att årsredovisningen och koncernredovisningen som helhet inte innehåller några väsentliga felaktigheter, vare sig dessa beror på oegentligheter eller på fel. Rimlig säkerhet är en hög grad av säkerhet, men är ingen garanti för att en revision som utförs enligt ISA och god revisionsssed i Sverige alltid kommer att upptäcka en väsentlig felaktighet om en sådan finns. Felaktigheter kan uppstå på grund av oegentligheter eller fel och anses vara väsentliga om de enskilt eller tillsammans rimligen kan förväntas påverka de ekonomiska beslut som användare fattar med grund i årsredovisningen och koncernredovisningen.

Som del av en revision enligt ISA använder vi professionellt omdöme och har en professionellt skeptisk inställning under hela revisionen. Dessutom:

- identifierar och bedömer vi riskerna för väsentliga felaktigheter i årsredovisningen och koncernredovisningen, vare sig dessa beror på oegentligheter eller på fel, utformar och utför granskningsåtgärder bland annat utifrån dessa risker och inhämtar revisionsbevis som är tillräckliga och ändamålsenliga för att utgöra en grund för våra uttalanden. Risken för att inte upptäcka en väsentlig felaktighet till följd av oegentligheter är högre än för en väsentlig felaktighet som beror på fel, eftersom oegentligheter kan innefatta agerande i maskopi, förfalskning, avsiktliga utelämnanden, felaktig information eller åsidosättande av intern kontroll.
- skaffar vi oss en förståelse av den del av föreningens interna kontroll som har betydelse för vår revision för att utforma granskningsåtgärder som är lämpliga med hänsyn till omständigheterna, men inte för att uttala oss om effektiviteten i den interna kontrollen.
- utvärderar vi lämpligheten i de redovisningsprinciper som används och rimligheten i styrelsens och verkställande direktörens uppskattningar i redovisningen och tillhörande upplysningar.
- drar vi en slutsats om lämpligheten i att styrelsen och verkställande direktören använder antagandet om fortsatt drift vid upprättandet av årsredovisningen och koncernredovisningen. Vi drar också en slutsats, med grund i de inhämtade revisionsbevisen, om det finns någon väsentlig osäkerhetsfaktor som avser sådana händelser eller förhållanden som kan leda till betydande tvivel om föreningens förmåga att fortsätta verksamheten. Om vi drar slutsatsen att det finns en väsentlig osäkerhetsfaktor, måste vi i revisionsberättelsen fästa uppmärksamheten på upplysningarna i årsredovisningen om den väsentliga osäkerhetsfaktorn eller, om sådana upplysningar är otillräckliga, modifiera uttalandet om årsredovisningen och koncernredovisningen. Våra slutsatser baseras på de revisionsbevis som inhämtas fram till datumet för revisionsberättelsen. Dock kan framtida händelser eller förhållanden göra att en förening inte längre kan fortsätta verksamheten.
- utvärderar vi den övergripande presentationen, strukturen och innehållet i årsredovisningen och koncernredovisningen, däribland upplysningarna, och om årsredovisningen och koncernredovisningen återger de underliggande transaktionerna och händelserna på ett sätt som ger en rättvisande bild.
- inhämtar vi tillräckliga och ändamålsenliga revisionsbevis avseende den finansiella informationen för enheterna eller affärsaktiviteterna inom koncernen för att göra ett uttalande avseende koncernredovisningen. Vi ansvarar för styrning, övervakning och utförande av koncernrevisionen. Vi är ansvariga för våra uttalanden.

Vi måste informera styrelsen om bland annat revisionens planerade omfattning och inriktning samt tidpunkten för den. Vi måste också informera om betydelsefulla iakttagelser under revisionen, däribland de eventuella betydande brister i den interna kontrollen som vi identifierat.

#### Den förtroendevalde revisorns ansvar

Jag har att utföra en revision enligt revisionslagen och därmed enligt god revisionsssed i Sverige. Mitt mål är att uppnå en rimlig grad av säkerhet om att årsredovisningen och koncernredovisningen har upprättats i enlighet med årsredovisningslagen och om årsredovisningen och koncernredovisningen ger en rättvisande bild av föreningens resultat och ställning.

### Rapport om andra krav enligt lagar och andra författningar

#### Uttalande

Utöver vår revision av årsredovisningen och koncernredovisningen har vi även utfört en revision av styrelsens och verkställande direktörens förvaltning av Ideella föreningen Skånska Travsällskapet för år 2023.

Vi tillstyrker att föreningsstämman beviljar styrelsens ledamöter och verkställande direktören ansvarsfrihet för räkenskapsåret.

#### Grund för uttalande

Vi har utfört revisionen enligt god revisionsssed i Sverige.

Vårt ansvar enligt denna beskrivs närmare i avsnittet *Revisorns ansvar*. Vi är oberoende i förhållande till föreningen enligt god revisorssed i Sverige. Vi som auktoriserade revisorer har i övrigt fullgjort vårt yrkesetiska ansvar enligt dessa krav.

Vi anser att de revisionsbevis vi har inhämtat är tillräckliga och ändamålsenliga som grund för vårt uttalande.

#### Styrelsens och verkställande direktörens ansvar

Det är styrelsen och verkställande direktören som har ansvaret för förvaltningen.

#### Revisorns ansvar

Vårt mål beträffande revisionen av förvaltningen, och därmed vårt uttalande om ansvarsfrihet, är att inhämta revisionsbevis för att med en rimlig grad av säkerhet kunna bedöma om någon styrelseledamot eller verkställande direktören i något väsentligt avseende företagit någon åtgärd eller gjort sig skyldig till någon försummelse som kan föranleda ersättningsskyldighet mot föreningen.

Rimlig säkerhet är en hög grad av säkerhet, men ingen garanti för att en revision som utförs enligt god revisionsssed i Sverige alltid kommer att upptäcka åtgärder eller försummelser som kan föranleda ersättningsskyldighet mot föreningen.

Som en del av en revision enligt god revisionsssed i Sverige använder den auktoriserade revisorn professionellt omdöme och har en professionellt skeptisk inställning under hela revisionen. Granskningen av förvaltningen grundar sig främst på revisionen av räkenskaperna. Vilka tillkommande granskningsåtgärder som utförs baseras på den auktoriserade revisorns professionella bedömning och övriga valda revisorers bedömning med utgångspunkt i risk och väsentlighet. Det innebär att vi fokuserar granskningen på sådana åtgärder, områden och förhållanden som är väsentliga för verksamheten och där avsteg och överträdelser skulle ha särskild betydelse för föreningens situation. Vi går igenom och prövar fattade beslut, beslutsunderlag, vidtagna åtgärder och andra förhållanden som är relevanta för vårt uttalande om ansvarsfrihet.

Malmö den 18 mars 2024

Ernst & Young AB

Martin Henriksson  
Auktoriserad revisor

Robert Juliusson  
Förtroendevald revisor



# Jägersro

Vi skapar vinnare!

Skånska Travsällskapet, organisationsnr: 846000-5906

Box 9506, 200 39 MALMÖ. Telefon 040-671 82 00.

E-post: [sekretariatet@jagersro.travsport.se](mailto:sekretariatet@jagersro.travsport.se)

[www.jagersro.se](http://www.jagersro.se)